

البوابة الوطنية للإشعار عن الأطروحات

دليل الإستخدام

عربي اللغة

CENTRE DE RECHERCHE
SUR L'INFORMATION
SCIENTIFIQUE ET TECHNIQUE

Portail National de Signalement des Thèses
البوابة الوطنية للإشعار عن الأطروحات

PAST
Portail National
de Signalement
des Thèses

دخول دليل تسجيل الموضوع الأدوات الأسئلة الأكثر تداولاً روابط مفيدة الإحصائيات الشركاء الصفحة الرئيسية

البحث حسب العنوان

البحث المتقدم

هام !

مركز البحث في الإعلام العلمي والتقني غير مسؤول عن المواضيع للأطروحات المقترحة ولا على الأطروحات المودعة هذه المسؤولية ترجع حصرياً للمؤسسة المسجلة فيها الطالب

تعمل البوابة الوطنية للإشعار عن الأطروحات كوسيلة لدعم الإنتاج العلمي الوطني فيما يخص الأطروحات، وفقاً لأحكام القرار رقم 153* لـ 14 مايو 2012 والمتعلق بإنشاء الملف المركزي لتخزين الأطروحات وتوضيح كيفية إشرائه والاستفادة منه.

Sncl
SYSTÈME NATIONAL DE DOCUMENTATION EN LIGNE

تحميل أطروحة PDF

تحميل القليل

قسم الإعلام العلمي والتقني

www.dist.cerist.dz

يقدم هذا الدليل شرحا مقتضبا عن كيفية استعمال البوابة الوطنية للإشعار عن الأطروحات.

يصف كل وحدات البوابة و المتمثلة في :

- الإشعار عن الأطروحات
- التحقق من المواضيع
- المصادقة على المواضيع
- البحث متعدد المعايير.
- آليات الدخول إلى البوابة بالنسبة ل:
 - + الطالب،
 - + مصلحة ما بعد التدرج،
 - + المجلس العلمي.

قائمة المحتويات

1.....	مقدمة
3.....	الدخول إلى البوابة PNST :
3.....	1.2. أقسام البوابة:
14.....	2.2. وحدات البوابة:
14.....	3. البحث:
16.....	1.3. نتيجة البحث:
18.....	2.3. مرجع الأطروحة:
18.....	4- قواعد تيبوغرافية:
20.....	5- وحدة إدخال المعطيات و تحديثها من طرف الباحث (الإشعار)
24.....	6- وحدة الإدارة و المراقبة من قبل مصلحة ما بعد التدرج
24.....	1-6- الإدارة
26.....	2-6 - التحقق
29.....	7- وحدة المصادقة على المواضيع من طرف المجلس العلمي

تعد البوابة الوطنية للإشعار عن الأطروحات وسيلة شاملة للوصول إلى الإنتاج العلمي للباحثين فيما يخص الأطروحات (ماجستير، دكتورا، دكتورا LMD). وهو يشمل جميع مراحل إعداد الأطروحة: من إشعار الموضوع إلى المصادقة عليه و مناقشة الأطروحة.

عملا بأحكام التعلیمة رقم 153° ل 14 مايو 2012 المتعلقة بإنشاء الملف المركزي لتخزين الأطروحات و توضيح كيفية إثراءه و الاستفادة منه. و على إثر هذه البوابة يستفيد الطالب من:

- الحصرية على الموضوع المعالج،

- حق الوصول، التصحيح و حذف معطيات خاصة به.

تسعى البوابة أن تكون مخزن شامل للبحوث الجارية و الأطروحات المناقشة في الجزائر.

أهدافها الرئيسية:

- تسريع عملية المصادقة على المواضيع
- تسهيل عملية إيداع الأطروحات المناقشة
- نشر البحوث على مستوى التراب الوطني
- تفادي تكرار البحوث وانتحالها إنشاء شبكات للبحث والباحثين
- يستخدم كقاعدة لرسم خرائط البحث وشبكات الباحثين
- تثمين أعمال البحث و الباحثين في جيل من المعلومات ذات قيمة مضافة
- توفير الوصول إلى النص الكامل
- ضمان أرشفة دائمة لأعمال البحث

تسمح بوابة PNST ب:

- إنشاء قاعدة بيانات حول مشاريع البحوث الجارية و الأطروحات المناقشة
- تعزيز و تثمين أعمال البحث الجارية و الأطروحات المناقشة (ماجستير، دكتوراه)

ملاحظة: لا يتحمل مركز البحث في الإعلام العلمي و التقني أي مسؤولية بخصوص المواضيع المقترحة و لا محتوى الأطروحات المودعة، بل تعود المسؤولية كاملة للمؤسسة التي ينتمي إليها الطالب.

2-الدخول إلى البوابة PNST :

يتم الدخول إلى البوابة الوطنية للإشعار عن الأطروحات PNST عبر العنوان الإلكتروني التالي:

www.pnst.cerist.dz

تظهر في الصفحة الرئيسية للبوابة لمحة عامة لأقسامها. (الشكل 01)



الشكل 01: الصفحة الرئيسية لبوابة PNST

1.2. أقسام البوابة:

تحتوي البوابة على الأقسام التالية:

الصفحة الرئيسية، الشركاء، الإحصائيات، روابط مفيدة، الأسئلة الأكثر تداولاً، الأدوات، دليل الاستخدام بالإضافة إلى رابط "دخول" للوصول إلى مختلف الوحدات.

زاوية **الشركاء** تبين مختلف الشركاء المعنيين بالبوابة (الشكل 02)، وهم على التوالي :

- وزارة التعليم العالي والبحث العلمي
- المؤسسات الأكاديمية الجزائرية (الجامعات، المراكز الجامعية، المدارس و المعاهد الوطنية)



الشكل 02: شركاء البوابة

زاوية **الإحصائيات** تحتوي على جدول يوضح تطور إشعارات الأطروحات على مر السنوات (الشكل 03)



الشكل 03: إظهار الإحصائيات.

كما تحتوي زاوية "الإحصائيات" أيضا على محرّك يمكّن البحث حسب:

- نوع المؤسسة
- المؤسسة
- القسم

عند اختيار نوع المؤسسة الأكاديمية، يتم إظهار النتائج التالية (الشكل 04) :

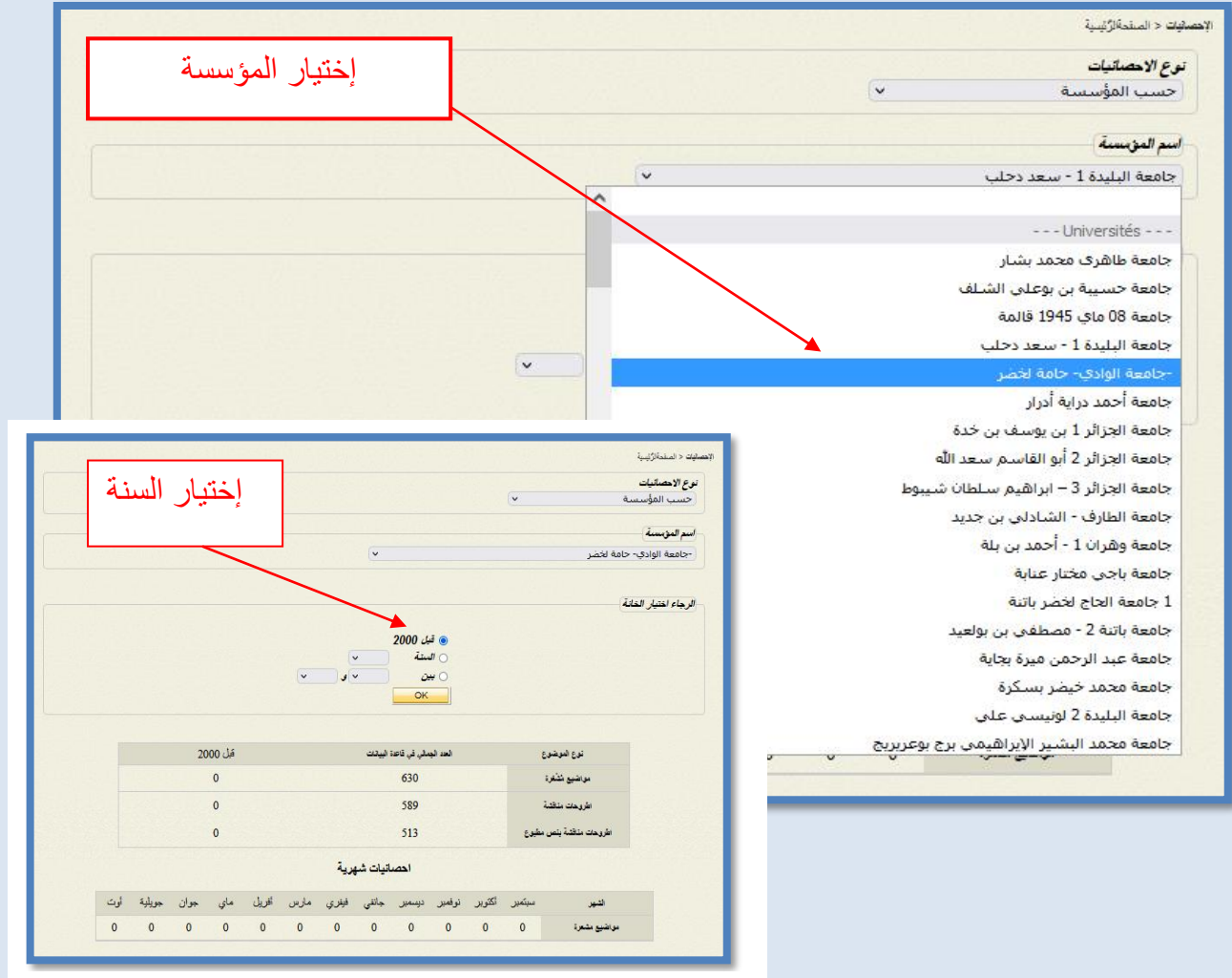
- العدد الإجمالي للمؤسسات
- العدد الإجمالي للمواضيع في طور الانجاز
- العدد الإجمالي للأطروحات المناقشة
- التصوير البياني.



الشكل 04: إظهار الإحصائيات حسب نوع المؤسسة.

عند اختيار المؤسسة يتم إظهار النتائج التالية:

- العدد الإجمالي للمواضيع المشعرة و الأطروحات المناقشة و الأطروحات المناقشة مع النص الكامل و ذلك بعد اختيار السنة أو فترة زمنية محددة. (الشكل 05)



تاريخ الموضوع	عدد المواضيع في قاعدة البيانات	نوع الموضوع
قبل 2000	630	مواضيع مشعرة
2000	589	مواضيع مشعرة
2001	513	مواضيع مشعرة

الشهر	مواضيع مشعرة
يناير	0
فبراير	0
مارس	0
أبريل	0
ماي	0
يون	0
يولي	0
أغسطس	0
سبتمبر	0
أكتوبر	0
نوفمبر	0
ديسمبر	0

الشكل 05: إظهار الإحصائيات حسب المؤسسة.

عند اختيار القسم يتم إظهار النتائج التالية:

- العدد الإجمالي للأقسام المتواجدة على مستوى المؤسسات (الجامعات، المراكز الجامعية، المدارس الوطنية العليا، المدارس العادية العليا، المؤسسات خارج mesrs) و الأقسام المشاركة منها في البوابة الوطنية للإشعار عن الأطروحات. (الشكل 06)

الإحصائيات > الصفحة الرئيسية

نوع الإحصائيات
مؤسسة / قسم

نوع المؤسسة
جامعة

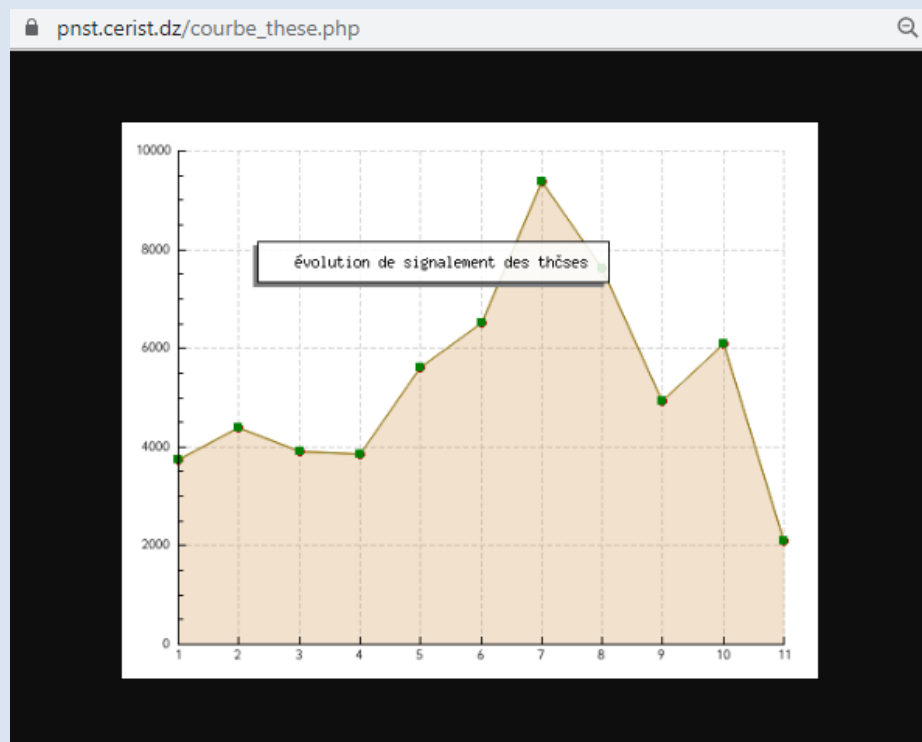
مركز جامعي
مدرسة وطنية عليا
مدرسة عادية عليا
مؤسسة خارج MESRS
جامعة حسيبة بن بوطي الشلف
جامعة 08 ماي 1945 قلعة
جامعة البليدة 1 - سعد دحلب
جامعة الوادي - حامة لخص
جامعة أحمد دراية أدرار
جامعة الجزائر 1 بن يوسف بن خدة
جامعة الجزائر 2 أبو القاسم سعد الله

عدد الأقسام المشاركة	عدد الأقسام	
28	30	
30	43	
28	36	
17	28	
22	29	
19	26	
9	11	
20	22	

الشكل 06 : إظهار النتائج حسب القسم.

التخطيط البياني :

يسمح بإظهار التطور الزمني لعملية الإشعار عن الأطروحات على مستوى الوطن. (الشكل 07)



الشكل 07 : التخطيط البياني.

تظهر زاوية **روابط مفيدة** قائمة شاملة حول مختلف البوابات الوطنية المطورة على مستوى مركز البحث في الإعلام العلمي و التقني CERIST. كما تحتوي أيضا على بعض البوابات الأجنبية المشابهة لبوابة PNST. (الشكل 08).



الشكل 08: محتوى زاوية الروابط المفيدة.

تحتوي زاوية (الشكل 09) على مجموعة من الإجابات على الأسئلة المطروحة بكثرة من طرف مستعملي البوابة.

Portail National de Signalement des Thèses
البوابة الوطنية للإشعار عن الأطروحات

الأسئلة الأكثر تداولاً

السؤال 1 : هل صلية إشعار المواضيع الجارية و إيداع الأطروحات المناقشة إجبارية أو إختيارية عبر البوابة الوطنية للإشعار عن الأطروحات PNST ؟
الجواب 1 : نعم، بمقتضى القرار رقم 153 ،المؤرخ في 14 ماي 2012 و المنطق بإنشاء **جدول فهرسي مركزي للمذكرات و الأطروحات**، تلزم المؤسسات الجامعية بإبلاغ عبر البوابة الوطنية للإشعار عن الأطروحات، كل مواضيع المذكرات و الأطروحات التي تم قبولها من طرف المجلس العلمي للمؤسسة، كما تلزم هذه المؤسسات بإيداع نسخة رقمية عن المذكرات و الأطروحات بعد مناقشتها.

السؤال 2 : كيف يتم الحصول على حساب في البوابة الوطنية للإشعار عن الأطروحات PNST ؟
الجواب 2 : إذا كنت طالبا في الماجستير أو الدكتوراه (كلاسيكي أو LMD) ، يمكنك الحصول على حساب خاص بك في البوابة بالتوجه إلى مصلحة ما بعد التدرج أو القسم أو الكلية التي تدرس فيها.

السؤال 3 : أريد إشعار موضوع الماجستير/ الدكتوراه في البوابة، كيف يتم ذلك؟
الجواب 3 : لإشعار موضوع ماجستير أو دكتوراه، يجب أولا الحصول على حساب من طرف مصلحة ما بعد التدرج. يتيح لك هذا الحساب الدخول إلى موقع PNST وذلك باستعمال إسم المستخدم و كلمة المرور الخاصة بك، ثم انقر على "الإشعار"، و بعدها على "موضوع جديد" (يجب إتباع الخطوات مع احترام تسلسل المراحل كما هو مبين في الصور التالية).

Portail National de Signalement des Thèses
البوابة الوطنية للإشعار عن الأطروحات

الرئيسية | الشركاء | الإحصائيات | روابط مفيدة | الأدوات | دليل تسجيل الموضوع | دخول

الشكل 09: محتوى "الأسئلة المتداولة"

تحتوي زاوية الأدوات على بعض الوسائل و المعايير التي تساعد الطالب في إعداد أطروحته. (الشكل 10)



الشكل 10: الأدوات و المعايير.

بالإضافة إلى الأقسام المذكورة سابقا، تمكّن البوابة مستعمليها، خاصة الطلبة، من تحميل الأطروحة المناقشة عبر موقع النظام الوطني للتوثيق على الخط SNDL.

تحميل أطروحة PDF.

بعد النقر على الرابط المتواجد في الصفحة الرئيسية، يتم الدخول إلى موقع SNDL عن طريق حساب خاص (اسم المستعمل و كلمة المرور)، تقدمه المكتبة المركزية لطالب الماجستير أو الدكتوراه. (الشكل 11).

هام !
مركز البحث في الإعلام العلمي و التقني غير مسؤول عل المواضيع للأطروحات المقترحة و لا على الأطروحات المودعة هذه المسؤولية ترجع حصريا للمؤسسة المسجل فيها الطالب

تعمل البوابة الوطنية للإشعار عن الأطروحات كوسيلة لدعم الإنتاج العلمي الوطني فيما يخص الأطروحات، و الملف المركزي لت
15* ل 14 مايو 2012 و المتعلق بإنشاء
بفنية إشرافه و الاستفادة منه.

1. أنقر على تحميل
الأطروحة

تحميل الدليل
تحميل أطروحة PDF.

2. أدخل حسابك
الخاص بـ SNDL

Accès à l'espace membre

Votre compte

Identifiant

Mot de passe

Connexion

Mot de passe oublié?

CERIST © 2023 Système National de Documentation en Ligne

الشكل 11: مراحل تحميل الأطروحة

كيف يتم تحميل الأطروحة؟

عندما يكون الطالب على مستوى موقع SNDL (الشكل 12):

- يتم النقر على الوحدة "PORTAILS" المتواجد على شريط القائمة الرئيسية. حينها تصدر قائمة لمختلف البوابات المطورة على مستوى مركز البحث في الإعلام العلمي و التقني.
- يتم إختيار البوابة الوطنية لإشعار الأطروحات PNST

The image shows a sequence of steps to access the PNST portal from the SNDL website.
 1. The top screenshot shows the SNDL homepage with the 'PORTAILS' menu item highlighted in a red box.
 2. The middle screenshot shows the 'Les portails nationaux d'IST' page, where the link 'Le PNST : Portail National de Signalement des Thèses' is circled in red.
 3. The bottom screenshot shows the 'Portail National de Signalement des Thèses' page, which is the destination for the thesis submission process. It includes a search bar, navigation links, and a welcome message in Arabic.

الشكل 12:الدخول إلى البوابة PNST عبر موقع SNDL

- عندها يجد الطالب نفسه في موقع البوابة PNST و يمكنه البدء مباشرة في البحث عن الأطروحات و تحميلها، و ذلك باستعمال البحث المتقدم و إختيار "مناقشة" في خانة "نوع الأطروحة"

تحتوي الصفحة الرئيسية لبوابة PNST على دليل استخدام في صيغة (PDF)، يصف و يشرح جميع الخطوات المتبعة لاستعمال البوابة بمختلف أقسامها و وحداتها. (الشكل 13)



الشكل 13: تحميل دليل الإستخدام

2.2. وحدات البوابة:

تحتوي بوابة PNST على ثلاثة وحدات و هي (الشكل 14):

- إشعار المواضيع في طور الانجاز
- المصادقة على المواضيع من طرف المجلس العلمي
- إيداع الأطروحات المناقشة

إشعار المواضيع في طور الانجاز	المصادقة على المواضيع	إيداع الأطروحات المناقشة
تسمح هذه الوظيفة للطلاب الحاصل على حساب (اسم المستخدم و كلمة المرور) بادمج بحثه (الماجستير و الدكتورا) في قاعدة بيانات "بنت"...	هذه العملية تخفّض المواضيع التي قد تمّ اشعارها والتحقق منها في قاعدة بيانات البوابة. مزود بحساب، المجلس العلمي لكل قسم...	لتجنب التنقل الى مركز البحث و حل مشكلة مساحة تخزين الاطروحات، يتم دفع النسخة الالكترونية للأطروحة المناقشة ...
اقرأ المزيد >	اقرأ المزيد >	اقرأ المزيد >

الشكل 14: وحدات البوابة PNST

ملاحظة: من أجل تسهيل الوصول للنص الكامل للأطروحات، يتم إيداع هذه الأخيرة على مستوى موقع الفهرس المشترك الجزائري (CCdz), و يكون الإطلاع على النص الكامل للأطروحة عبر موقع بوابة PNST.

3. البحث:

يمكن لمستعملي البوابة القيام بنوعين من البحث من أجل الوصول لقاعدة بيانات البوابة:

- بحث بسيط (عن طريق كلمة من العنوان)
 - بحث متقدّم (متعددة المعايير)
- للقيام بالبحث البسيط، اكتب في خانة "**البحث حسب العنوان**" العنوان أو بعض كلمات من العنوان ثم انقر على "بحث" لبدء البحث.
- للقيام ببحث معمق، انقر على "**البحث المتقدم**" المتواجد على مستوى الصفحة الرئيسية للبوابة. حينئذ تظهر نافذة تعرض فيها جميع معايير البحث المتقدم (الشكل 15).

Portail National de Signalement des Thèses
البوابة الوطنية للإشعار عن الأطروحات

الموقع الرئيسية

البحث حسب العنوان

البحث المتقدم

مركز البحث في الإعلام العلمي و التقني غير مسؤول عن المواضيع للأطروحات المقترحة و لا على الأطروحات المودعة هذه المسؤولية ترجع حصريا للمؤسسة المسجل فيها الطالب

تعمل البوابة الوطنية للإشعار عن الأطروحات كوسيلة لدعم الإنتاج العلمي الوطني فيما يخص الأطروحات، وفقا لأحكام القرار رقم 153* لـ 1 مايو 2012 و المتعلق بإنشاء

المعايير البحث

كلمة من العنوان

كلمة المفتاح

المؤلف

المؤطر

الشفرة

السنة

المؤسسة

الإختصاص

اللغة

الشهادة

نوع الأطروحة

كل الأطروحات

حذف

بحث

الشكل 15: البحث المتقدم على مستوى البوابة PNST

معايير البحث المتقدم:

- كلمة من عنوان الأطروحة أو موضوع البحث
- المؤسسة (المؤسسة التي ينتمي إليها الطالب)
- الكلمات المفتاحية
- مؤلف الأطروحة
- المؤطر
- الإختصاص (ميدان البحث)
- لغة الأطروحة
- الشهادة
- الشفرة
- سنة التسجيل
- نوع الأطروحة (كل الأطروحات، في طور الإنجاز، مناقشة)

لبدء البحث بحث

لحذف المعلومات الخاصة بموضوع البحث حذف

1.3. نتيجة البحث:

يتم عرض نتيجة البحث في أسفل الصفحة على شكل قائمة للمواضيع التي تم العثور عليها في قاعدة البيانات، و تضم المعلومات التالية:

- عنوان الأطروحة
- مؤلف الأطروحة
- المؤطر
- الوضعية (مشعر، محقق منه، مصادق عليه، مرفوض، للتغيير أو التعديل، مناقشة)
- الشفرة
- تاريخ انشاء البطاقة (السنة)
- رابط النص الكامل للأطروحة

و بمجرد النقر على عنوان موضوع ما، تظهر على الواجهة بطاقة ببليوغرافية تشمل جميع البيانات الخاصة بالموضوع (الشكل 16)



دليل تسجيل الموضوع

الأدوات

الأسئلة الأكثر تداولاً

روابط مفيدة

الإحصائيات

الشركاء

المفحة الرئيسية

صفحة الرئيسية >> بحث متقدم

معايير البحث

▼	المؤسسة	<input type="text"/>	كلمة من العنوان
▼	الإختصاص	<input type="text"/>	كلمة المفتاح
▼	اللغة	<input type="text"/>	المؤلف
▼	الشهادة	<input type="text"/>	المؤطر

الشفرة

السنة 2023

Mozilla Firefox — البوابة الوطنية للإشعار عن الأطروحات

https://www.pnst.cerist.dz/pnstARABE/detail.

البحث الحالي

المؤسسة الجامعية	المركز الجامعي ميلاء عبد الحفيظ بوصوف
الإتثناء	قسم العلوم الاقتصادية
المؤلف	KETTAF, Hamza (E129/2021)
المشرف	Docteur : زليخة كتيبة
المشرف المساعد	
الإختصاص	التحليل الاقتصادي و الاستشراف
الشهادة	دكتوراه د ه
العنوان	أثر السياسة النقدية على معدل نمو الأجر الحقيقي في الجزائر دراسة قياسية تحليلية للفترة (2021-1990)
الكلمات الدالة	سياسة نقدية، الأجر الإسمي، الرقم القياسي لأسعار المستهلك، نموذج ARDL
الملخص	تهدف هذه الدراسة إلى قياس أثر السياسة النقدية على معدل نمو الأجر الحقيقي في الجزائر خلال الفترة (2021-1990) ، وتم استخدام نموذج الانحدار الذاتي للجهود الأيونية الموسعة المتكيفة (ARDL) ومجموعة من الاختبارات. وقد استند البحث إلى التقنيات المستقلة، معدل إعداد الخصم، معدل الاحتياطي الاجري، الكتلة النقدية، سعر الصرف (سياسة نقدية) والمتغير التابع معدل التغير في الأجر الحقيقي وقد توصلت الدراسة إلى وجود علاقة توازلية طويلة الأجل بين الأجر الحقيقي والسياسة النقدية، كما أكدت النتائج وجود علاقة سلبية تأثير سلبى لمعدل إعادة الخصم و الاحتياطي الاجري وتأثير إيجابي ومعنوي للكتلة النقدية على معدل نمو الأجر الحقيقي في الجزائر .
الحالة	مشمع

format unimarc

Sujet(s) trouvé(s) 1119

- دور التخطيط الاستراتيجي في تحقيق متطلبات ضمان جودة التعليم العالي بالمؤسسات الجامعية الجزائرية دراسة حالة المركز الجامعي عبد الحفيظ بو الصوف-ميلاء.
- أثر السياسة النقدية على معدل نمو الأجر الحقيقي في الجزائر دراسة قياسية تحليلية للفترة (2021-1990)
- الممارسات الخضراء وبورها في تعزيز المسؤولية الاجتماعية للمؤسسات الصحية -دراسة عينة من المؤسسات الصحية بالشرق الجزائري-**
- أثر التمويل الأخضر على معدلات النمو الاقتصادي في الصين -دراسة تحليلية قياسية خلال 2000/2022-
- أثر قيمة العلامة التجارية على نية الشراء لدى المستهلك في ظل الالتزام بالمسؤولية الاجتماعية دراسة حالة علامة تجارية بالجزائر.
- أثر إدارة المعرفة على الإبداع التكنولوجي في المؤسسات الاقتصادية دراسة ميدانية على مؤسسات في قطاع الصناعة الإلكترونية بالجزائر
- دور إدارة المعرفة في تحقيق مجتمع المعرفة في الجامعة الجزائرية دراسة حالة: عينة من جامعات الشرق الجزائري
- دور الذكاء الاصطناعي في إدارة علاقات الزبائن في المصارف الأجنبية في الجزائر
- أثر الترويج على اتجاهات السياح الأجانب نمو الوجهة الجزائرية
- أثر رأس المال الفكري على ضمان جودة التعليم العالي من وجهة نظر أعضاء هيئة التدريس دراسة حالة: عينة من جامعات الشرق الجزائري.

الشكل 16: نتيجة البحث

2.3. مرجع الأطروحة:

تحتوي البطاقة البيبليوغرافية (الشكل 17) على المعلومات التالية :

إسم المؤسسة، القسم، المؤلف، المشرف، التخصص، الشهادة، عنوان البحث، الكلمات الدالة، الملخص، وضعية (حالة) موضوع البحث أو الأطروحة (مشعر، محقق منه، مصادق عليه، مرفوض، للتغيير أو التعديل، مناقشة)

البحث الحالي	
المؤسسة الجامعية	المركز الجامعي ميلّة عبد الحفيظ بوصوف
الإلتناء	قسم العلوم الاقتصادية
المؤلف	KETTAF, Hamza (E129/2021)
المشرف	Docteur : زليخة كتيبة
المشرف المساعد	
الإختصاص	التحليل الاقتصادي و الاستثمار
الشهادة	دكتوراه ل م د
العنوان	أثر السياسة النقدية على معدل نمو الأجر الحقيقي في الجزائر دراسة قياسية تحليلية للفترة (1990-2021)
الكلمات الدالة	سياسة نقدية، الأجر الاسمي، الرقم القياسي لأسعار الاستهلاك، نموذج ARDL.
الملخص	تهدف هذه الدراسة إلى قياس أثر السياسة النقدية على معدل نمو الأجر الحقيقي في الجزائر خلال الفترة (1990-2021) ؛ وتم استخدام نموذج الاتحاد الذاتي للقياسات الزمنية الموسعة المتبادلة (ARDL) ومصفية غرانجر، وقد استند البحث إلى المتغيرات المستقلة: معدل إعادة الخصم، معدل الاحتياطي الإجمالي، الكتلة النقدية، سعر الصرف (سياسة نقدية) والمتغير التابع: معدل التغير في الأجر الحقيقي وقد توصلت الدراسة إلى وجود علاقة توازنية طويلة الأجل بين الأجر الحقيقي والسياسة النقدية، كما أكدت النتائج وجود علاقة سلبية تأثير سلبية لمعدل إعادة الخصم و الاحتياطي الاجباري وتأثير إيجابي ومعنوي للكتلة النقدية على معدل نمو الأجر الحقيقي في الجزائر .
الحالة	مشعر

الشكل 17: البطاقة البيبليوغرافية

4- قواعد تيبوغرافية :

لإدخال البيانات في البوابة الوطنية للإشعار عن الأطروحات PNST, يجب احترام بعض القواعد التيبوغرافية و هذا من شأنه تحقيق الأهداف التالية :

- فهم صحيح لموضوع البحث
- إزالة الغموض لتفادي الوقوع في الأخطاء
- الحصول على بطاقة بيبليوغرافية مقننة و مفهومة

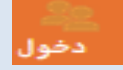
من بين أهم القواعد التيبوغرافية الواجب إتباعها خاصة عند كتابة عنوان البحث، والكلمات الدالة وملخص موضوع البحث هي :

علامات الترقيم	قواعد إدخال المعطيات
النقطة (.) والفاصلة (،) الشارحة (:)، الفاصلة المنقوطة (؛)، علامة الإستفهام (؟) علامة التعجب (!) الهلالان () الهلالان المزدوجان « »	عدم وجود مسافة قبل الفاصلة، وجود مسافة بعدها. لا يمكن وضع الفاصلة قبل هلالية، معقوفة أو شرطة. تسبقها وتليها مسافة لا تسبق بمسافة وتليها مسافة تسبق الهلالية الأولى مسافة وتلي الهلالية الثانية مسافة وعدم وجود مسافة داخل الهلالان تسبق الهلالية الأولى مسافة وتلي الهلالية الثانية مسافة وعدم وجود مسافة داخل الهلالان المزدوجان
علامات أخرى	قواعد إدخال المعطيات
الاختصارات المختصر (sigles) الأعداد	تتبع دائما بنقطة. الاختصار (الخ) يسبق بفاصلة ولا يتبع بالنقاط المتتالية. عدم فصل الحروف بنقاط. يجب الكتابة الكاملة بالنسبة للمختصرات الغير معروفة عدم وجود مسافة بين الأعداد (10 000 وليس 10 000)

5- وحدة إدخال المعطيات و تحديثها من طرف الباحث (الإشعار)

إذا كنت طالبا (باحثا) و مقدما على الماجستير أو الدكتوراه، و كنت تريد الإشعار عن موضوعك يتوجب عليك:

- الدخول إلى موقع البوابة عبر الرابط www.pnst.cerist.dz



- انقر على

- إدخال اسم المستخدم و كلمة المرور الخاصة بك و التي تمنحها لك مصلحة ما بعد التدرج. (الشكل 18).



تسجيل الدخول

أدخل اسم
المستخدم
و كلمة
المرور

إسم المستخدم

كلمة المرور

دخول

التفكير بكلمة المرور

الشكل 18: التعريف بالطالب.

بعد ذلك يمكنك الإشعار عن موضوعك بالنقر على الزاوية [الإشعار](#) ثم على الرابط [موضوع جديد](#) ،

عندها تظهر الاستمارة التالية (الشكل 19)، حيث يتوجب عليك ملأ كل الحقول المتعلقة بموضوع البحث.



IMPORTANT : Veuillez remplir le formulaire de signalement selon la langue de la thèse

هام : يرجى ملئ إستمارة الموضوع حسب لغة الأطروحة

الإشعار عن الموضوع

المؤسسة
القسم
المؤلف
المترقب
المترقب المساعد
التخصص
الشهادة
اللغة
العنوان
العنوان مترجم
الكلمات الدالة
الملخص

جامعة طاهري محمد بشار
قسم البيولوجيا
اللقب BEH الاسم Karima
رقم التسجيل 123
الترتبة
الترتبة
ماجستير ☒
دكتوراه ☐
دكتوراه ل م د ☐
حفظ الموضوع
إلغاء العملية

أدخل كل البيانات المتعلقة بموضوع البحث خاصة الملخص و الكلمات الدالة

الشكل 19: إستمارة الإشعار عن الموضوع.

يظهر الحقليين "المؤسسة" و "الانتماء" اسم الجامعة و القسم الذي ينتمي إليه الطالب.

المؤلف : إدخال الاسم و اللقب.

رقم التسجيل : إدخال الرقم الذي تمنحه الجامعة للطالب.

المشرف : إدخال اسم و لقب الأستاذ المؤطر (المشرف).

الرتبة : إدخال رتبة الأستاذ المشرف

المشرف المساعد : إدخال اسم و لقب المشرف المساعد.

الرتبة : إدخال رتبة المشرف المساعد.

التخصص : إدخال الاختصاص (ميدان البحث).

الشهادة : إدخال نوع الشهادة المحضرة (ماجستير، دكتوراه)

اللغة : اختيار اللغة التي ألفت بها الأطروحة.

العنوان : إدخال عنوان الأطروحة.

الكلمات الدالة : إدخال ما بين كلمتين (02) إلى خمس (05) كلمات دالة (حسب أهمية الموضوع، تستعمل الفاصلة المنقوطة ؛) للفصل بين الكلمات)

الملخص : إدخال ملخص موجز يشرح الفكرة الرئيسية للأطروحة، مكون من سطرين (02) إلى ستة (6) أسطر.

بعد ملأ الاستمارة بعناية، انقر على [حفظ الموضوع](#) لتأكيد الإشعار، كما لديك إمكانية إلغاء العملية و ذلك بالنقر

على [إلغاء العملية](#)

للخروج من حسابكم انقر على [الخروج](#) المتواجد على شريط القائمة الرئيسية



لتغيير الموضوع، هناك حالتين:

1- قبل مصادقة المجلس العلمي على الموضوع :

إذا عرف الموضوع تغييرات قبل مصادقة المجلس العلمي, يستطيع الطالب القيام بها بمفرده على مستوى البوابة، فتصبح وضعية الموضوع "مشعر"، و ينبغي أن يخضع إلى مراجعة ثانية من طرف عامل التحقق, و بعدها مصادقة المجلس العلمي. أما إذا كانت التعديلات كبيرة و جذرية يتوجب على الطالب حذف الموضوع من قاعدة البيانات و إعادة الإشعار من جديد.

2-بعد مصادقة المجلس العلمي على الموضوع :

إذا تمّت المصادقة على الموضوع من طرف المجلس العلمي, و أراد الباحث إحداث تعديلات على موضوعه, في هذه الحالة يتوجب عليه إما التقدم إلى إدارة مركز البحث في الإعلام العلمي و التقني CERIST مرفوقا بمستخرج اللجنة العلمية للقسم التابع له أو بإرسال نسخة عن المستخرج عبر البريد الإلكتروني للبوابة كي يقوم فريق بوابة PNST بإجراء التعديلات اللازمة.

*** من أجل تفادي كل ذلك، يستحسن أن يتأكد الطالب جيدا من موضوعه قبل الإشعار عنه.**

6- وحدة الإدارة و المراقبة من قبل مصلحة ما بعد التدرج

يمنح مسؤولو إدارة البوابة (PNST) حسابات لمسؤولي مصالح ما بعد التدرج لتمكينهم من الدخول إلى الموقع و فتح حسابات للطلاب التابعين لها كي يتمكنوا بدورهم من الإشعار عن مواضيعهم.

1-6- الإدارة

تحتوي زاوية  على الأقسام التالية :

المستخدمون، الإختصاص، المؤسسات الجامعية، الأقسام، قاعدة البيانات

المستخدمون : تتضمن قائمة الطلاب المسجلين و البيانات المتعلقة بهم.

من أجل إضافة مستخدم جديد، أو فتح حساب جديد ينبغي النقر على جديد، فتظهر النافذة التالية (الشكل 20) للتعريف بالمستخدم بمنحه اسم المستخدم ، كلمة المرور، الإسم ، اللقب، البريد الإلكتروني، مع إبراز الدور(طالب)، و اختيار الحالة (عملي، غير عملي)، نوع الدخول (حصري، متعدد)، المؤسسة الجامعية و القسم. تسمح هذه المعلومات بتعزيز العلاقات ما بين الباحثين و تسهيل التواصل العلمي بينهم.



الشكل 20: فتح حسابات للمستخدمين

الإختصاص: تظهر قائمة عن كل التخصصات الموجودة.

المؤسسات الجامعية: تظهر قائمة عن كل المؤسسات الجامعية المنظمة للموقع.

الأقسام: تظهر قائمة عن كل الأقسام الموجودة.

قاعدة بيانات: تظهر قائمة المواضيع المتكررة على مستوى البوابة.

يتم التحقق من المواضيع المشعر عنها من طرف الطلاب على مستوى مصلحة ما بعد التدرج من طرف عون التحقق الذي يملك بدوره حسابا يمكنه من الدخول إلى الموقع PNST و الإطلاع على المواضيع المشعر عنها ومن تم التحقق منها، و ذلك بعد إجراء البحث على مستوى قاعدة البيانات، ثم تقديم إجابة للمجلس العلمي.

من أجل الدخول ينبغي على عون المراجعة النقر على الرابط **دخول**، إدخال البيانات الخاصة به تم النقر على "دخول" (الشكل 21)

الشكل 21: تسجيل الدخول بالنسبة لعون التحقق

بالنقر على الزاوية **التحقق** تظهر قائمة المواضيع المشعر عنها بالإضافة إلى محرك بحث يتيح البحث في هذه القائمة، باستعمال كلمة من العنوان و/أو المؤلف. (الشكل 22)

المؤلف	العنوان
HEDJAZ, Sabir	أخلاقيات الممارسة الإعلامية في البيئة الرقمية في الجزائر دراسة ميدانية على عينة من الصحفيين العاملين في المواقع الإخبارية في الجزائر
KHODJA, Noureddine	الترويج الإلكتروني وبوره في بناء السمعة الرقمية للمؤسسات الاقتصادية الجزائرية

الشكل 22: قائمة المواضيع المشعر عنها و محرك البحث.

- إجراءات التحقق

يقوم عون التحقق بالبحث عن أصالة المواضيع المشعرة من طرف الطلبة و ذلك بالرجوع إلى قاعدة بيانات بوابة .PNST

يتم التحقق من المواضيع في طور الإنجاز بإستعمال المعايير التالية:

- كلمات من العنوان

- كلمات دالة

- كلمات من الملخص

كما يمكن إجراء بحث مركب من هذه المعايير.

من أجل وضع نتيجة التحقق، يقوم العون باختيار الموضوع و ذلك بالنقر عليه، فتظهر استمارة الإشعار بالإضافة إلى حقل مخصص لـ "نتيجة التحقق".

تختلف الإجابة على حسب وجود أو عدم وجود مواضيع مشابهة:

1- في حالة عدم وجود مواضيع مشابهة للموضوع المشعر تكون إجابة عون التحقق كالتالي:

"هذا الموضوع لم يشعر في قاعدة البيانات لبوابة الأطروحات"

2- في حالة وجود مواضيع مشابهة أو مطابقة للموضوع المشعر تكون الإجابة كالتالي :

"موضوع في طور الإنجاز"

أو على شكل بطاقة ببليوغرافية عن الأطروحة الموجودة (في حال ما إذا كانت الأطروحة مناقشة)
"العنوان/المؤلف.-التخصص.- نوع الشهادة.- حالة الأطروحة (مكان و سنة المناقشة)". (الشكل 23)

7- وحدة المصادقة على المواضيع من طرف المجلس العلمي

يقوم المجلس العلمي بالإطلاع على الأجوبة المقدمة من طرف عون التحقق من أجل التقرير بقبول الموضوع المشعر عنه أو رفضه.

بمجرد النقر على الرابط "دخول"، يظهر للمجلس العلمي نافذة تمكنه من الدخول إلى الموقع و ذلك بإدخال البيانات الخاصة به. (الشكل 24)

الشكل 24: التعريف بمسؤول المجلس العلمي.

عندها فقط يتمكن مسؤول المجلس العلمي من الإطلاع على الأجوبة المقدمة من طرف عون التحقق، ومن تم المصادقة عليها و ذلك بالنقر على الزاوية "مصادقة" التي تظهر قائمة المواضيع التي تم التحقق منها. (الشكل 25)

Université d'Alger 2 - Abou el kacem Saâdallah
Département d'orthophonie

الشكل 25: قائمة المواضيع المحقق منها و القابلة للمصادقة عليها.

يتم تأكيدات الإجابة بالنقر على الزر "حفظ الموضوع"، عندها تتغير حالة الموضوع فينتقل من "محقق منه" إلى "مصدق عليه".

المصادقة على الموضوع

المؤسسة
القسم
المؤلف
المترشف
المترشف المساعد
التخصص
الشهادة
اللغة
العنوان
العنوان مترجم
الكلمات الدالة
الملخص
نتيجة التحقق
نتيجة المصادقة

جامعة الجزائر 2 أبو القاسم سعد الله
قسم الأروفونيا

رقم التسجيل 227
الترتبة استاذ محاضرة
الترتبة

اللقب BOUTARENE الاسم Ryma
إزدادو شقيقة
أروفونيا

ماجستير
دكتوراه
دكتوراه ل م د

عربية

اضطراب وضوح الكلام وصعوبات التواصل اللفظي لدى المصاب بمتلازمة داون - تناول
نفس لساني-

اضطراب وضوح الكلام- عرض داون

تعرض اللغة إلى مجموعة من الاضطرابات قد يجعل منها شموخا لتعثر جراه
وطبقيا التواصلية.
يعتبر اضطراب وضوح الكلام اضطرابا في التواصل اللفظي اذ يعرف الوضوح
بدرجة بقة القيم لدى المستمع، الإهتمام بوضوح الكلام في المجال الأكاديمي هدف
البحث في هذا الموضوع من قبل في البوابة الوطنية للإعلام عن الأطروحات

رد المجلس العلمي

مصادق عليه
مرفوض
تعديل

طبع الإستمارة

طباعة هوية الموضوع

حفظ الموضوع


حفظ الموضوع

الغاء العملية

الشكل 26: استمارة المصادقة على المواضيع.

- طباعة إستمارة الأطروحة:

لإظهار الإستمارة النهائية للأطروحة, مزودة بأجوبة التحقق و المصادقة يجب النقر على "طباعة هوية الموضوع".
و للحصول على نسخة ورقية لهذه الإستمارة، يتم النقر على "طبع" المتواجدة في أعلى صفحة الاستمارة
(الشكل 27).



التعريف بالموضوع
 المؤسسة الجامعية جامعة الجزائر 2 أبو القاسم سعد الله
 القسم قسم الأروغونيا

BOUTARENE, Ryma (Matricule:227)	الباحث
ازدادو شقيقة (Grade:Maitre de conférence)	المشرف الأول
أروغونيا	الإختصاص
دكتوراه ل.م.د.	الشهادة
اضطراب وضوح الكلام وصعوبات التواصل اللفظي لدى المصاب بمتلازمة داون -تتول	العنوان
نفس لساني-	الكلمات الدالة
وضوح الكلام- عرض داون	الموضوع
تتعرض اللغة إلى مجموعة من الاضطرابات قد يجعل منها غموضا تتحذر جراؤه وتوظيفها التواصلية. يؤثر اضطراب وضوح الكلام اضطرابا في التواصل الوظيفي اذ يعرف الوضوح بدرجة دقة الفهم لدى المستمع، الاهتمام بوضوح الكلام في المجال الإكلينيكي هدف إلى تقييم قدرات التواصلية لدى المصابين الذين يعانون من اضطرابات في الإنتاج الشفهي للغة والذي غالبا ما كان يقيم بالاعتماد اما على الجانب الفونولوجي للغة ، و الذي يعتبر غير كافي للتقدير درجة وضوح الكلام كونه ذاتي و لا يأخذ بعين الاعتبار مدى الفهم الشفهي لدى المستمع و الذي له دور جد مهم في تقييم مدى وضوح كلام المتكلم طورت طرق جديدة تهدف إلى تقييم وضوح الكلام لدى هذه الشريحة انصب اهتمام اغلب الدراسات على اضطراب واحد وهو : الديزارثريا (La dysarthrie) كونها تمثل أكثر الاضطرابات التي تطرح مشكل في وضوح الكلام وهذا رغم تواجد عدة حالات مصابة بأنواع مختلفة من اضطرابات في الإنتاج الشفهي وذات أصول متنوعة تكملي من عدم وضوح في الكلام و هذا رغم تكلل أروغوني حاد و طويل الهالة ، وما تم الوعي به هو أن المختص الأروغوني يتعاضى عن تقييم درجة وضوح كلام مريضه إما لجهله لأهمية هذا الجانب أو لخياش وسائل التقييم الخاصة به ونظرا لكل مل تم تقديمه من معطيات و التي أشارت إلى غياب الأبحاث المهمة بالتقييم الشامل لوضوح الكلام لدى المصاب بمرض داون ، وكذا نقص الدقة و الموضوعية في التقييم وعليه تمحورت الدراسة حول التساولين التاليين : • هل يقيم الاختبار المعد في هذه الدراسة وضوح الكلام لدى المصاب بمرض داون ؟ • هل توجد علاقة ارتباطية بين متغيرات الاختبار و درجة وضوح الكلام؟ و الفرضيات التالية: 1. يقيم الاختبار المعد في هذه الدراسة وضوح الكلام لدى عرض داون 2. توجد علاقة ارتباطية بين متغيرات الاختبار ودرجة وضوح الكلام	
لم يتم طرح هذا الموضوع من قبل في البوابة الوطنية للإستثمار عن الأطروحات	
جواب لجنة ما بعد التدرج	
جواب المجلس العلمي	
الوضعية	
محقة	

طباعة
إستمارة
الأطروحة

الشكل 27: طبع استمارة الأطروحة.



لمزيد من التوضيحات، يرجى التواصل مع فريق عمل البوابة PNST. مصلحة
قواعد البيانات. قسم الإعلام العلمي و التقني.

مركز البحث في الإعلام العلمي و التقني CERIST

pnst@mesrs.dz

pnst@cerist.dz

[f www.facebook.com/pnst](https://www.facebook.com/pnst)

Tel : 023 25 54 17