

Manuel d'utilisation



Ce manuel présente succinctement les informations relatives à l'utilisation de la plate-forme de Portail national de signalement des thèses PNST

Il décrit les modules du portail PNST à savoir :




- **Signalement des thèses**
- **Vérification des sujets similaires**
- **Validation des sujets de recherche**
- **la recherche multi critère**
- **Procédure d'accès au Portail pour les différents usagers :**
 -  **le thésard,**
 -  **la Post-Graduation,**
 -  **le Conseil scientifique.**



Table des matières

1. Introduction	1
2. Accès Au Portail PNST	3
2.1.les rubriques du portail	3
2.2 Les modules du Portail PNST	17
3. LA RECHERCHE	18
3.1 Résultat de la recherche	19
3.2 La référence de la thèse	20
4. LA SYNTAXE UTILISEE SUR LE PNST	21
5. MODULE DE SIGNALEMENT; SAISIE ET MISE A JOUR DES DONNEES PAR LE THESARD.	23
6. MODULE CONTROLE DES DONNEES ET ADMINISTRATION PAR LA POSTGRADUATION	27
6-1- Administration	27
6-2- La Vérification	29
7. MODULE VALIDATION DES SUJETS EN COUR PAR LE CONSEIL SCIENTIFIQUE	33

1. Introduction

PNST : Portail national de signalement des thèses est un dispositif global d'accès à la production scientifique des chercheurs en matière de thèse (magistère, doctorat et doctorat LMD). Il couvre tout le circuit de production de la thèse : *du signalement du sujetet sa validation jusqu'à la diffusion de la thèse soutenue.*

Conformément au décret n° 153 du 14 Mai 2012, relatif à la création d'un fichier central des mémoires et thèses et fixant les modalités d'alimentation, et d'utilisation, le doctorant dispose de :

- L'exclusivité sur le sujet traité.
- Le droit d'accès, de rectification et de suppression des données le concernant.

Le PNST se veut être un réservoir exhaustif pour les travaux de recherches en cours en Algérie.

Ses principaux objectifs sont :

- Accélérer le processus de validation des sujets
- Signaler et recenser toute la production scientifique
- Faciliter le dépôt des thèses soutenues
- Offrir l'accès au texte intégral
- Valoriser les travaux de Recherche en cours (Magister, Doctorat)
- Eviter la redondance et le plagiat des travaux de recherches.
- Faciliter la création de réseaux de recherche et de chercheurs.
- Servir de base pour une cartographie de la recherche et des réseaux de chercheurs.
- Valoriser l'activité de recherche et des chercheurs par la génération des produits informationnels à valeur ajoutée.
- Assurer un archivage pérenne

Le PNST permet de :

- *Constituer une base de données sur les projets de recherche en cours.*
- *Valoriser les travaux de Recherche en cours (Magister, Doctorat)*

! NOTE

**Le CERIST n'a aucune responsabilité sur les sujets des thèses proposées ni sur
Le contenu des thèses déposées. Cette responsabilité relève exclusivement de
l'établissement de rattachement du doctorant**

2. Accès Au Portail PNST

L'accès au portail PNST se fait via l'adresse suivante : www.pnst.cerist.dz

La page d'accueil du PNST affiche une vue d'ensemble sur les rubriques du portail: (fig.1).



fig.1 : Page d'accueil du portail PNST.

2.1. les rubriques du portail

Le portail contient les rubriques suivantes : **Accueil**, **Nos partenaires**, **statistiques**, **liens utiles**, **FAQ**, **Boîte à outils**, **cartographie** et le lien [connexion](#) pour accéder aux différents modules.

L'onglet **Nos partenaires** affiche une liste des différents partenaires concernés par le portail (fig.2), à savoir :

- Le Ministère de l'Enseignement Supérieur et de la Recherche Scientifique,
- Les institutions académiques algériennes (Universités, Centres universitaires, Ecoles et Instituts nationaux).

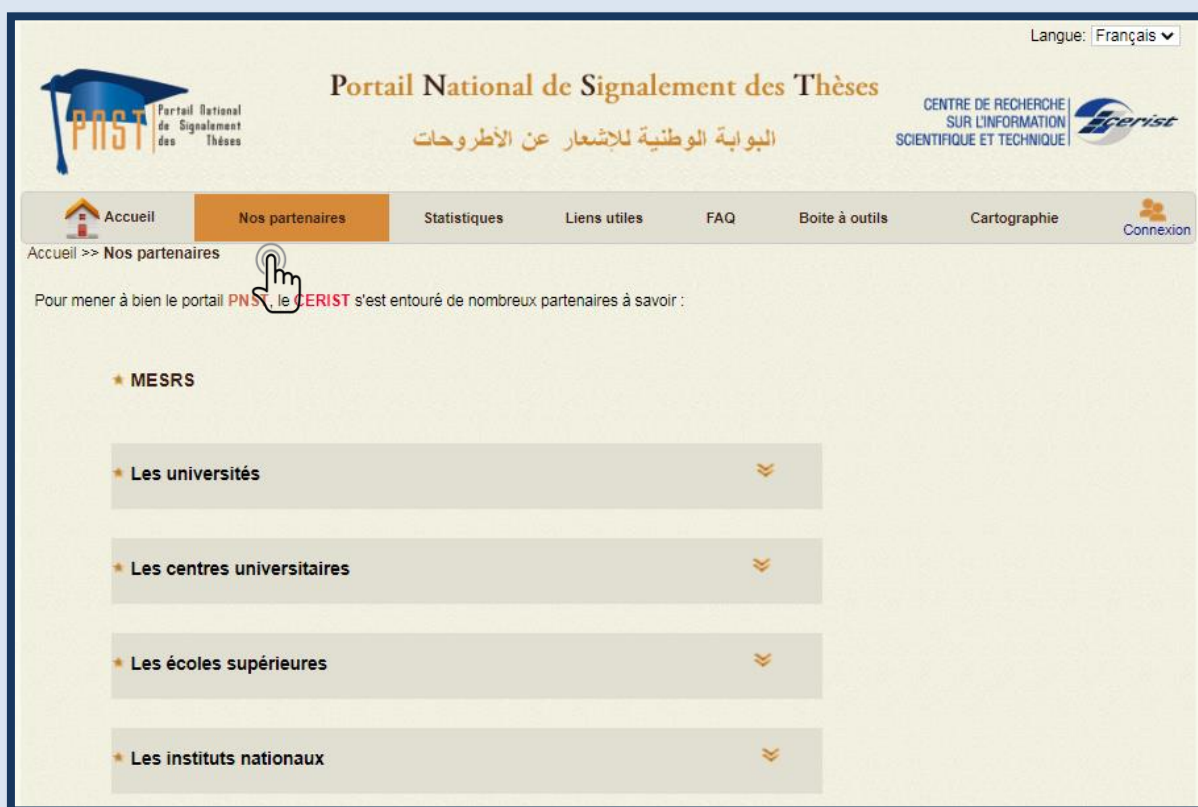


fig.2 : Les partenaires du Portail.

L'onglet **Statistiques** affiche un tableau contenant différentes statistiques : (Fig3)

▪ **Affichage par type d'établissement nous permet d'avoir : (Fig4)**

- Nombre d'établissement
- Nombre de sujets en cours
- Nombres de thèses soutenues
- Nombre de thèses avec texte intégral
- Visualisation graphique



fig.3 : L'affichage des statistiques.

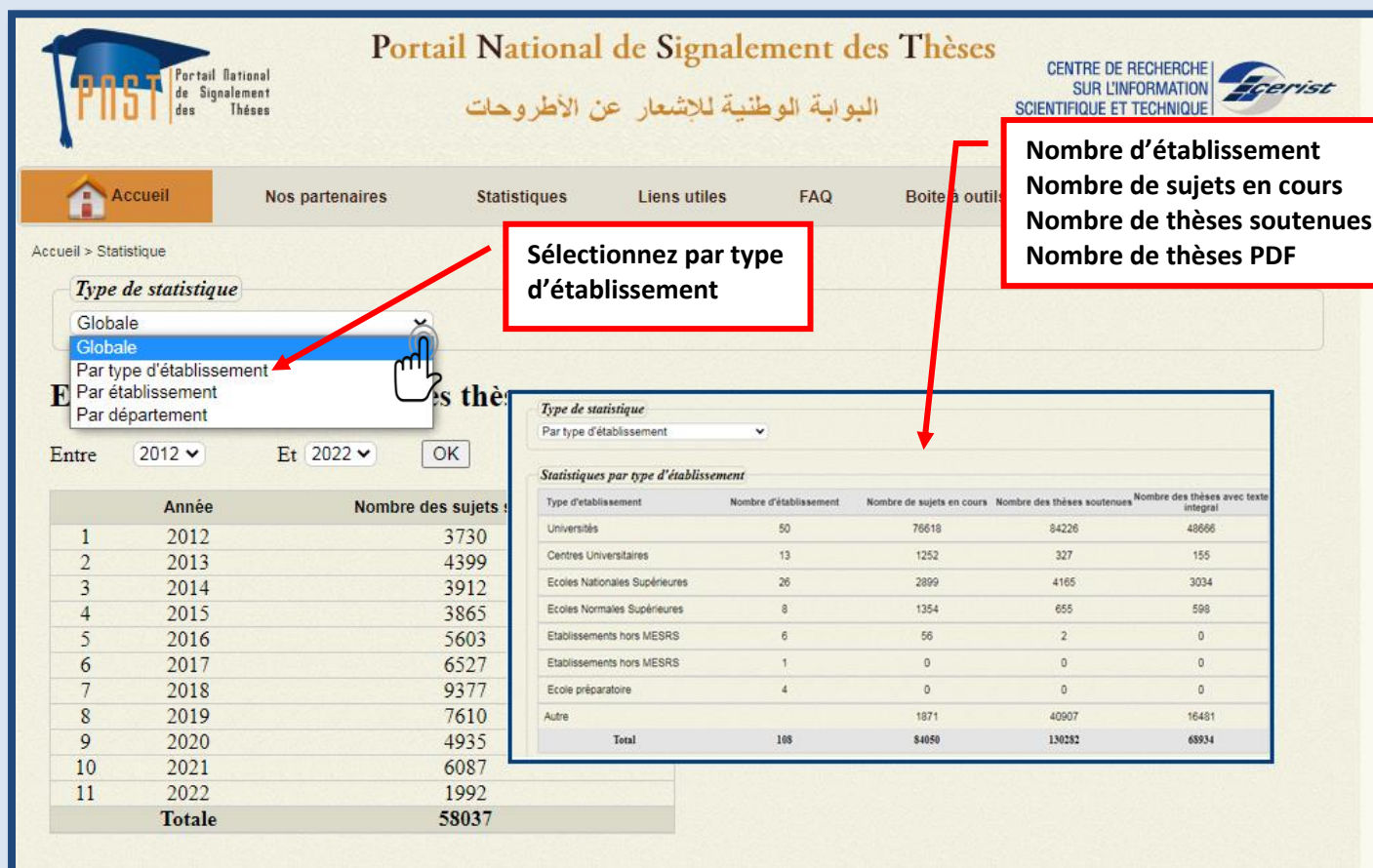


Fig.4 : affichage des statistiques par type d'établissement.

▪ **Affichage par établissement ce qui nous permet d'avoir : (Fig5)**

- Le nombre total dans la base avec la possibilité de choisir l'année
- Statistique par mois

Sélectionnez le nom de l'établissement

Choisir l'année pour avoir le nombre total dans la base

Type de statistique
Par établissement

Le Nom de l'Etablissement

--- Universités ---
 Université de Béchar - Mohamed Tahri
 Université de Chlef - Hassiba Benbouali
 Université 8 mai 1945 de Guéma
 Université Blida1- Saad Dahlab
 Université d' El Oued - Hamma Lakhdar
 Université d'Adrar - Ahmed Draya
 Université d'Alger 1 - Benyoucef Benkhedda
 Université d'Alger 2 - Abou el kacem Saâdallah
 Université d'Alger 3 - Brahim Soltane Chaïbou
 Université d'El Tarf - Chadli Bendjedid
 Université d'Oran1 - Ahmed Ben Bella
 Université de Annaba - Badji Mokhtar
 Université de Batna 1 - Hadj Lakhder
 Université de Batna 2 - Mustafa Ben Boulaid
 Université de Béjaia - Abderrahmane Mira
 Université de Biskra - Mohamed Khider
 Université de Blida 2 - Lounici Ali
 Université de Bordj Bou Arréridj - Mohamed El

Type de statistique
Par établissement

Le Nom de l'Etablissement
Université 8 mai 1945 de Guéma

Veuillez sélectionner la case choisie

☒ Avant 2000
☐ Année
☐ Entre

Type de sujet/thèse	Le nombre total dans la base	Avant 2000
Sujets en cours	602	0
Thèses soutenues	915	1
Thèses soutenues avec texte intégral	573	1

Statistiques par mois

Mois	Sep	Oct	Nov	Dec	Jan	Fév	Mars	Avr	Mai	Juin	Juillet	Août
Sujets en cours	0	0	0	0	0	0	0	0	0	0	0	0

Fig.5 : Affichage des statistiques par établissement.

- **Affichage par département ce qui nous permet d'avoir : (Fig. 6)**
 - Le nombre de département demandé par université

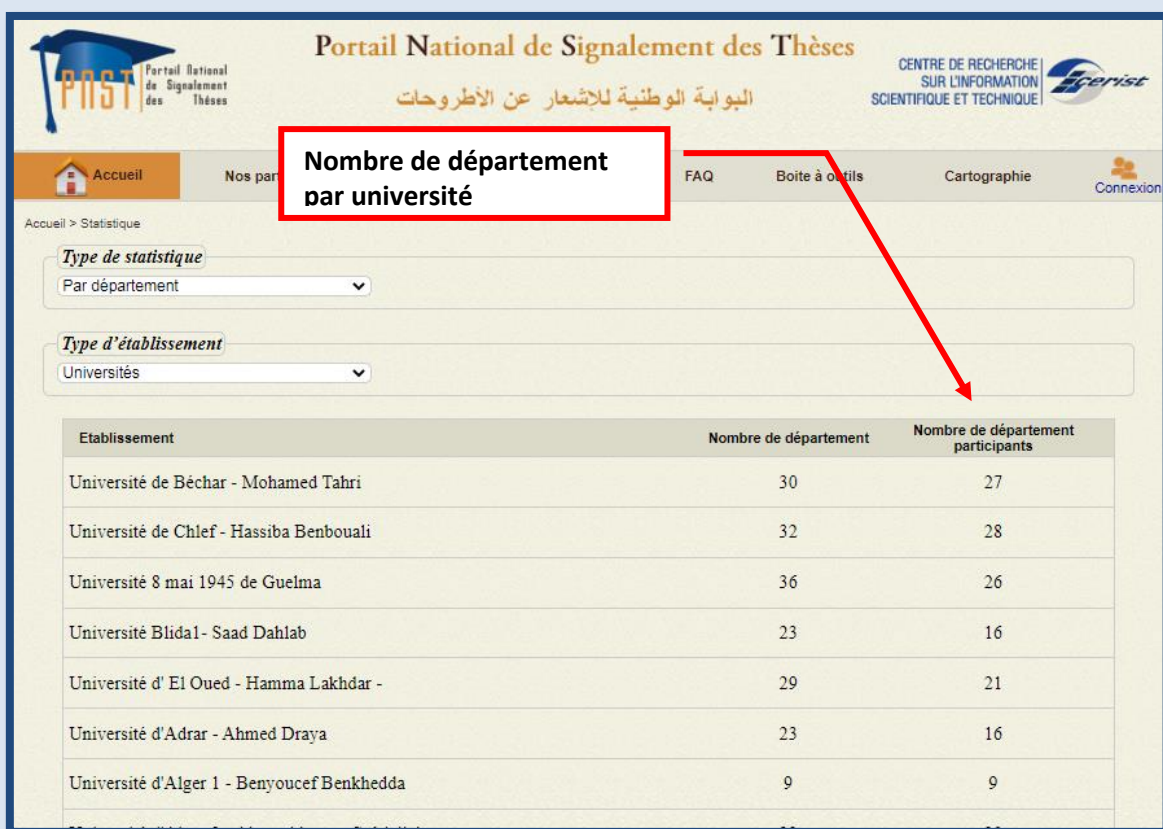


Fig.6 : Affichage des statistiques par département.

- **Visualisation graphique :**
 - Permet de visualiser l'évolution de signalement des thèses (Fig. 7)

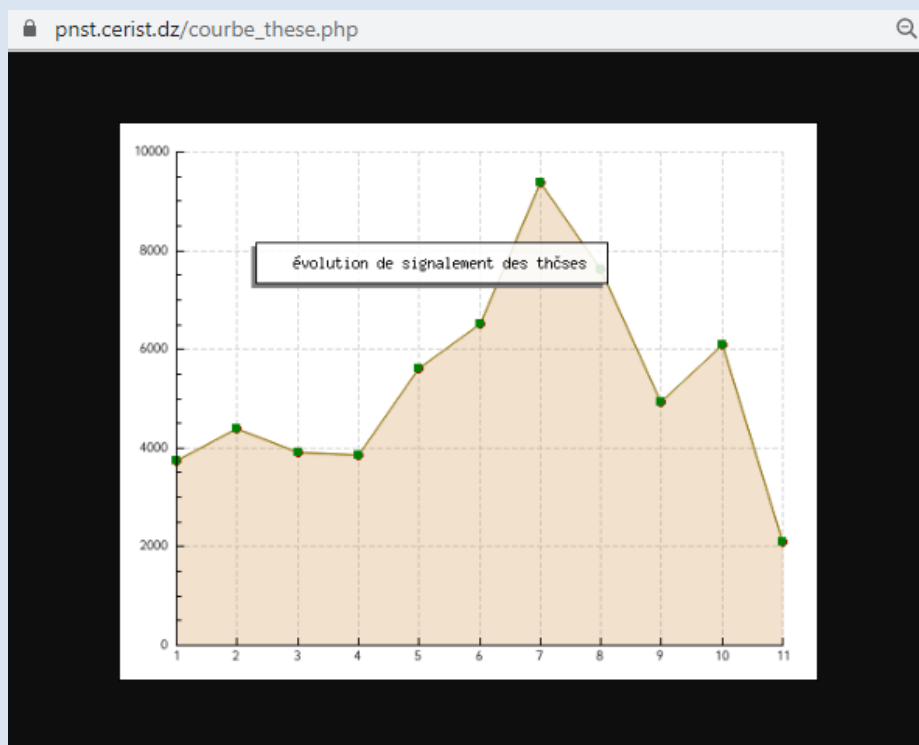


Fig.7 : affichage des statistiques par établissement.

L'onglet **Liens utiles** affiche une liste exhaustive des différents portails nationaux développés au niveau du CERIST, ainsi que quelques portails similaires au PNST. (Fig.8)



Fig.8: contenu de l'onglet liens utiles.

L'onglet **FAQ** contient des réponses aux questions les plus fréquemment posées par les différents usagers du portail PNST. (fig.9)



Fig.9 : contenu du FAQ.

L'onglet **Boite à outils** présente quelques outils et normes qui accompagnent le thésard pendant l'élaboration de sa thèse voir fig. 10

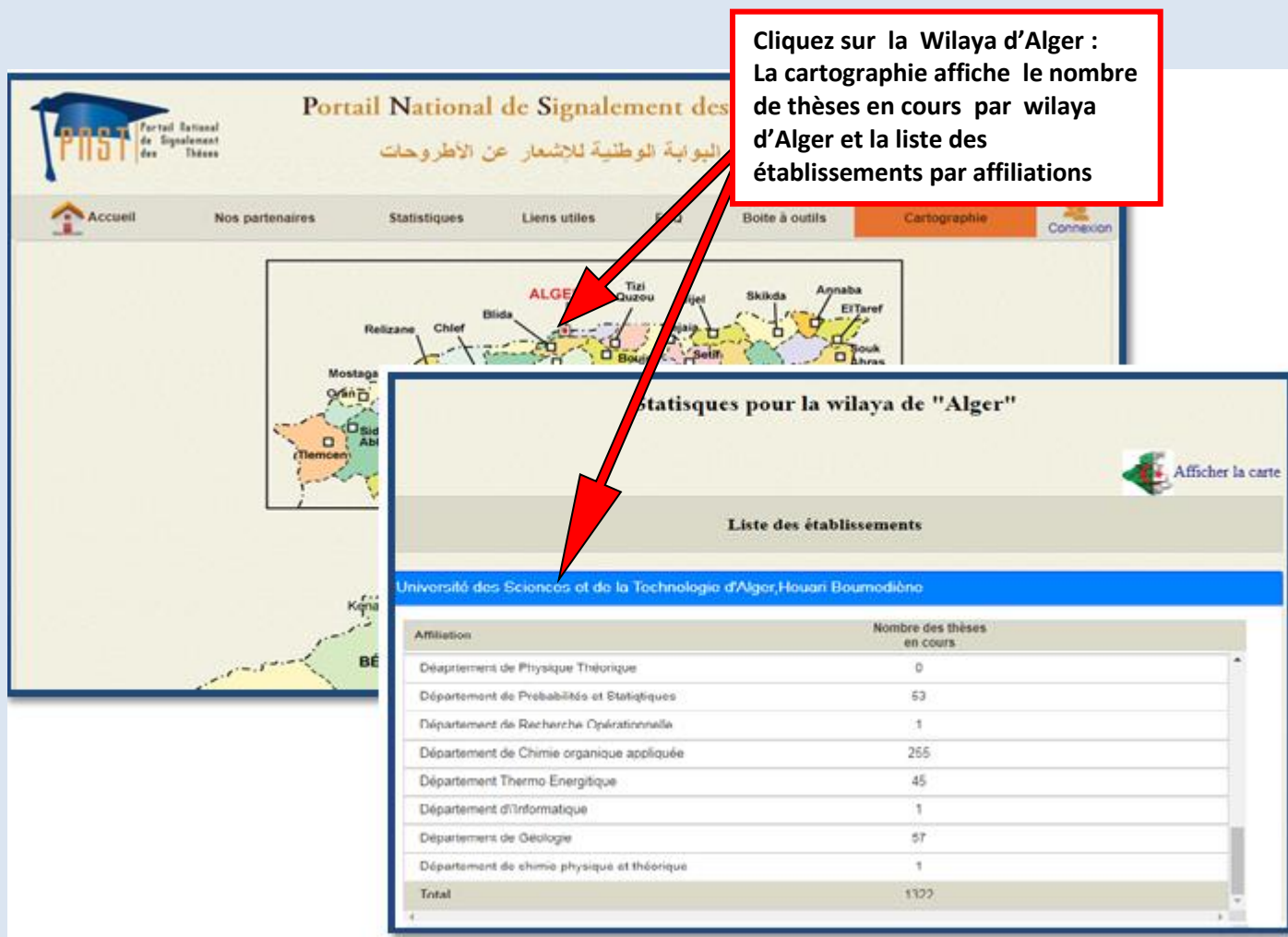


Fig. 10 : Les outils et normes

L'onglet **Cartographie** nationale sur la recherche en matière de thèses permet d'afficher le Nombre de thèses en cours par wilaya de l'Algérie avec une liste des établissements par affiliations Voir Fig. 11 et 12



Fig. 11 : cartographies des partenaires par wilaya d'Algérie



Cliquez sur la Wilaya d'Alger :
La cartographie affiche le nombre
de thèses en cours par wilaya
d'Alger et la liste des
établissements par affiliations

Fig.12 le nombre des thèses en cours par établissements /affiliations

Outre les rubriques citées ci-dessus, le PNST permet également à ses usagers, le thésard en particulier, de télécharger une thèse soutenue via le site **SNDL système national de la documentation en ligne**, en cliquant sur le lien **Télécharger une thèse .PDF**, qui se trouve sur la page d'accueil, là il faut se loguer sur le site SNDL en introduisant l'identifiant et le mot de passe qui sont attribués par la bibliothèque centrale de l'université. (fig.13).



Fig.13: Les étapes à suivre pour télécharger une thèse.

- Une fois sur le site SNDL (fig.14):

1) cliquez sur la rubrique **PORTAILS**, sur la barre du menu principale ;

2) cliquer sur l'URL du Portail **PNST**.

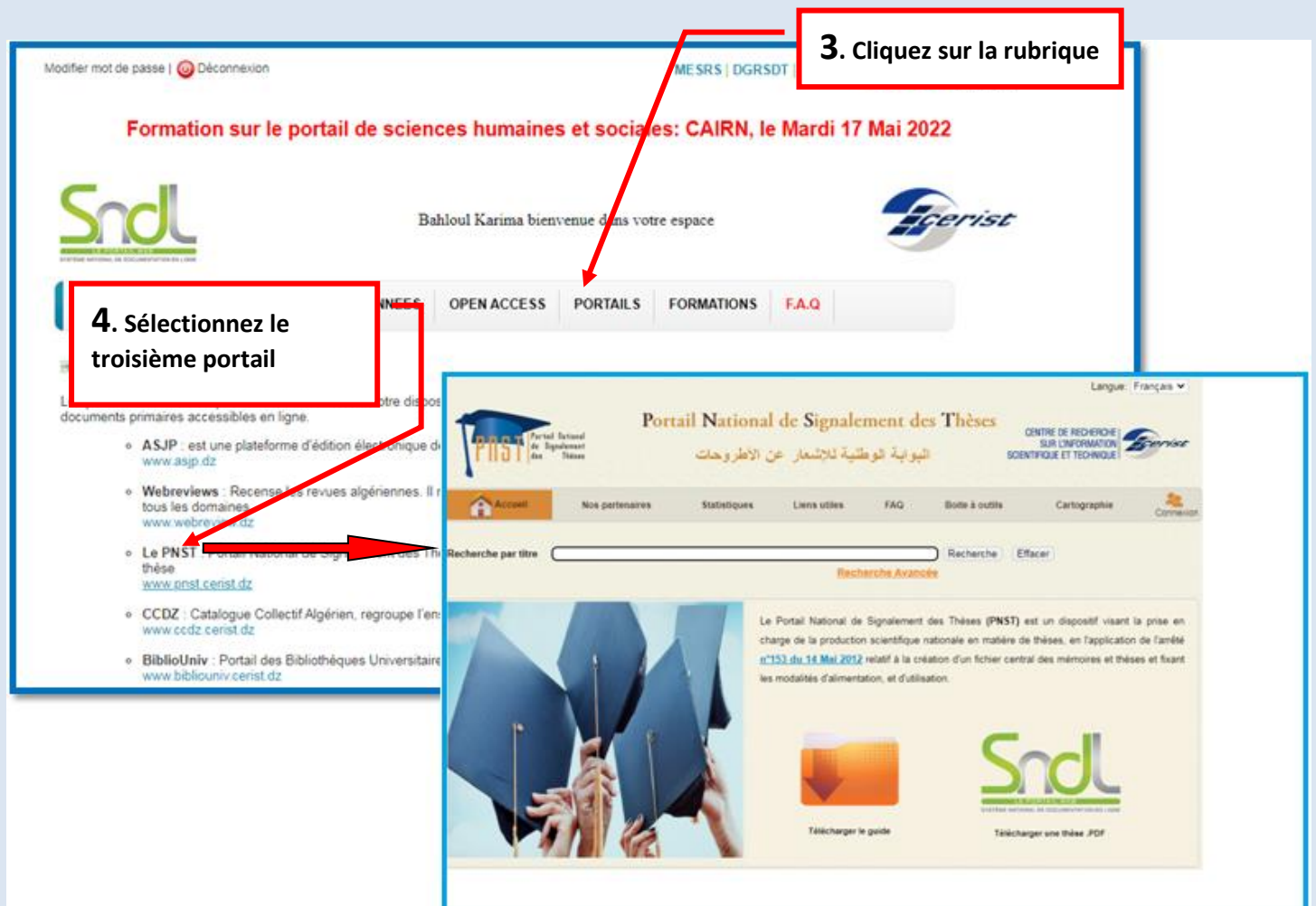


Fig.14 : L'accès au PNST via le SNDL

La page d'accueil du portail PNST contient le manuel d'utilisation du PNST en format PDF, décrivant le fonctionnement du portail et ses différents modules (fig.15).



Fig.15: Le téléchargement du guide.

2.2 Les modules du Portail PNST

Les modules disponibles sur le portail PNST sont (fig.16) :

- Signalement des sujets en cours par le **thésard** ou le **directeur adjoint de la post graduation**
- Validation des sujets par le **conseil scientifique**.
- *Dépôt des thèses soutenues*

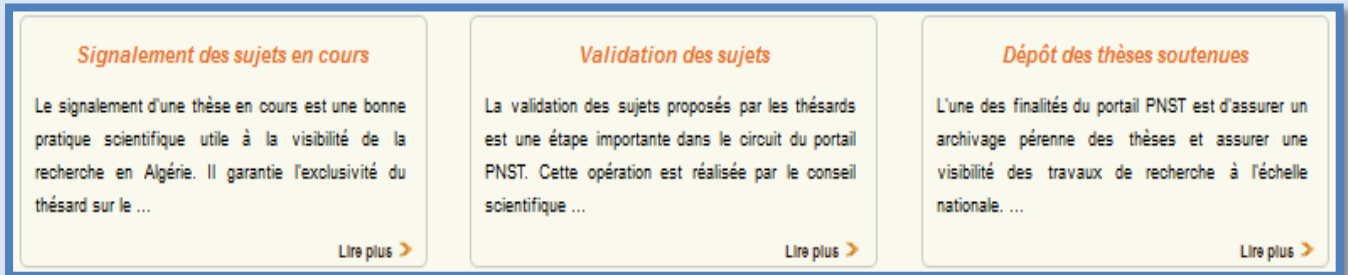


Fig.16 : modules du portail PNST.

Note : pour faciliter l'accès au texte intégral des thèses, ces dernières sont déposées sur le Catalogue Algérien des thèses(**Ccdz**), et les liens sont exportés vers le PNST, ainsi la visibilité de ces thèses et leur texte intégral est assurée sur le PNST.

3. LA RECHERCHE

Le PNST permet à ces usagers d'effectuer deux types de recherche leur permettant d'accéder directement à la base de données du portail :

- 1) Recherche simple (par titre).
- 2) Recherche avancée (multicritères).

Pour effectuer une recherche simple, saisissez dans le champ « **Recherche par titre** » le titre ou une partie du titre, puis cliquez sur **RECHERCHE** pour lancer la recherche.

Pour approfondir la recherche, il suffit de cliquer sur **Recherche Avancée** sur la page d'accueil, un masque de saisie est affiché vous permettant d'effectuer la recherche selon plusieurs critères : (Fig.17).

The screenshot displays the PNST website interface. At the top, there is a header with the PNST logo and navigation links. A red box labeled "Recherche simple" points to the "Recherche par titre" input field. Another red box labeled "Recherche avancée" points to the "Recherche Avancée" link. Below the main search area, a modal window titled "Recherche avancée" is shown, containing various search criteria like "Mots du titre", "Mots clés", "Auteur", "Encadreur", "Cote", "Année", "Etablissement", "Filière", "Langue", "diplôme", and "Type de thèse / Sujet". Red arrows indicate the flow from the main search area to the advanced search modal.

Fig.17 : la recherche sur PNST.

Les critères de la recherche avancée sont:

- Mots du titre (un mot du titre de la thèse que vous cherchez),
- Etablissement (l'établissement auquel est affilié l'auteur de la thèse),
- Mots clés,
- Auteur,
- Encadreur,
- Filière,
- Langue (la langue dans laquelle la thèse a été rédigée),
- Diplôme, Cote, Année.
- Type de la thèse que vous cherchez (toutes les thèses, celles en cours ou bien celles soutenues).

Rechercher

Pour lancer une recherche.

Effacer

Pour effacer la saisie.

3.1 Résultat de la recherche

Le résultat de la recherche s'affiche en bas de la page en forme de liste des sujets trouvés dans la Base de données, contenant les informations suivantes :

- Titre,
- Auteur,
- Directeur de la thèse,
- Statut : (Signalé, Vérifié, Validé, Rejeté, à modifier, Soutenue)
- Cote,
- Date de création de la notice, Le lien.

En cliquant sur un titre du sujet vous aurez la notice plus détaillée relative à ce sujet, le Format public apparaît (fig.18).

The screenshot shows the PNST website interface. On the left, there's a search form with fields for 'Mots du titre', 'Mots clés', 'Auteur', 'Encadreur', 'Cote', and 'Année'. Below the form, a list of search results is displayed. A red arrow points from the title 'Optimization of the exploitation of the new Aurès Observatory' in the search results to a detailed view window on the right.

Recherche en cours

Etablissement	Université de Béjaia - Abderrahmane Mira
Affiliation	Département de Physique
Auteur	KOUADIK, Walid
Directeur de thèse	AOUDIA Sofiane (Professeur)
Filière	Physique Théorique
Diplôme	Doctorat LMD
Titre	Optimization of the exploitation of the new Aurès Observatory.
Mots clés	National Aurès Observatory, multi-messenger, gravitational waves, GRBs.
Résumé	National Aurès Observatory, is an Algerian observatory under construction. It will be equipped with a set of ultra-fast TAROT-type telescopes and a large telescope of one meter diameter equipped with a spectrometer. The aim of this thesis is to optimize the scientific exploitation of this observatory by developing tools and strategies that will allow it to be fully exploited as soon as it is put into service.
Statut	Signalé

format unimarc

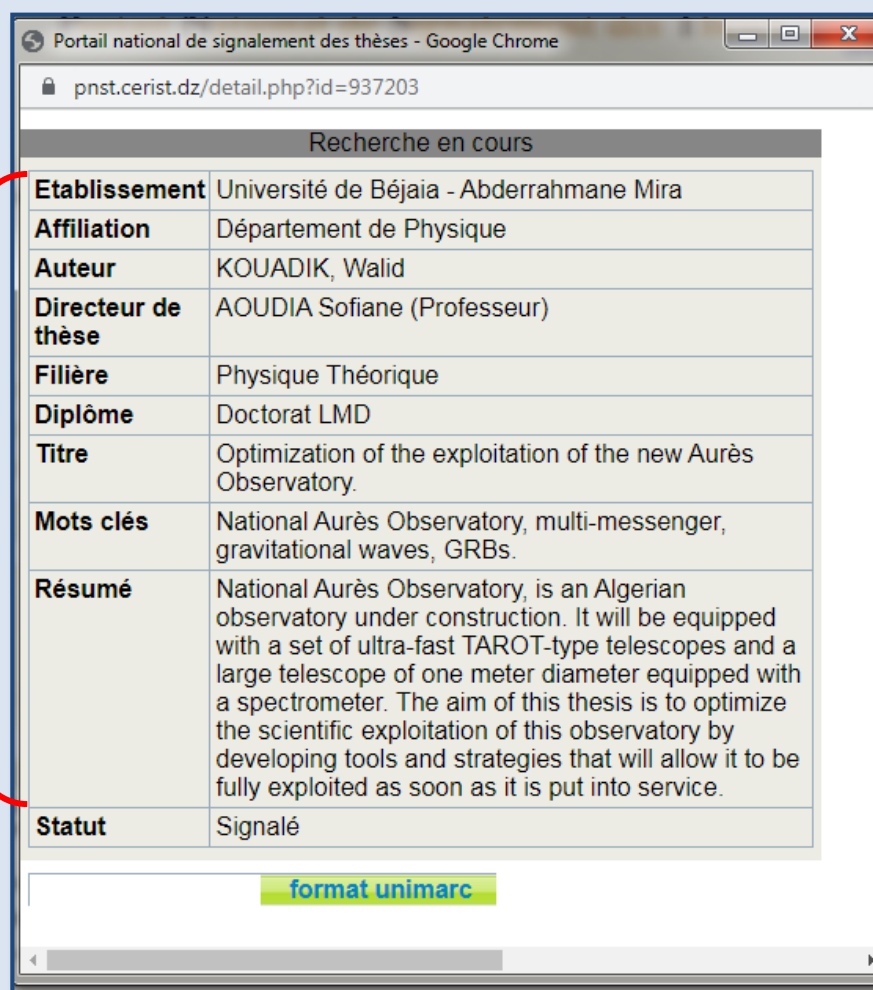
Fig.18 : Affichage du résultat de la recherche

3.2 La référence de la thèse

Un affichage public (fig.19) contient les informations suivantes :

Etablissement, Affiliation, Auteur, Directeur de thèse, Domaine, Diplôme, Titre, Mots clés, Résumé, Statut.

Les données
d'affichage
public



Recherche en cours	
Etablissement	Université de Béjaia - Abderrahmane Mira
Affiliation	Département de Physique
Auteur	KOUADIK, Walid
Directeur de thèse	AOUDIA Sofiane (Professeur)
Filière	Physique Théorique
Diplôme	Doctorat LMD
Titre	Optimization of the exploitation of the new Aurès Observatory.
Mots clés	National Aurès Observatory, multi-messenger, gravitational waves, GRBs.
Résumé	National Aurès Observatory, is an Algerian observatory under construction. It will be equipped with a set of ultra-fast TAROT-type telescopes and a large telescope of one meter diameter equipped with a spectrometer. The aim of this thesis is to optimize the scientific exploitation of this observatory by developing tools and strategies that will allow it to be fully exploited as soon as it is put into service.
Statut	Signalé

[format unimarc](#)

Fig.19 : Affichage des données de sujet de recherche

4. LA SYNTAXE UTILISEE SUR LE PNST

L'alimentation de la base de données du portail PNST nécessite le respect d'un certains nombre de règle de typographies.

Les objectifs de la typographie sont nombreux, à savoir:

- Une meilleure compréhension de thème de recherche,
- lever les ambiguïtés qui peuvent conduire à des erreurs
- Avoir une notice bibliographique normalisée et facile à lire.

La plupart des règles présentées ici sont à respecter impérativement pour l'écriture du titre, les mots-clés et le résumé du thème de recherche.

REGLES DE SAISIE	
SIGNE DE PONCTUATION	
<p>- Le point (.) et la virgule (,)</p> <p>-</p> <p>Les deux points (:), le point virgule (;), le point d'interrogation</p> <p>Les points de suspension</p> <p>Les apostrophes</p> <p>Les parenthèses</p> <p>Les guillemets</p>	<p>Pas d'espace avant, un espace après. Ne jamais mettre une virgule avant une parenthèse, un crochet, un tiret</p> <p>Précédés et suivis d'un espace</p> <p>Toujours collés au mot qui les précède, un espace après</p> <p>Pas d'espace ni avant ni après et pas de majuscule après sauf s'il s'agit d'un nom propre</p> <p>La parenthèse ouvrante est précédée d'un espace avant, la parenthèse fermante est suivie d'un espace après. Il n'y a pas d'espace après la parenthèse ouvrante ni avant la parenthèse fermante</p> <p>Les guillemets ouvrant sont précédés d'un espace avant, les guillemets fermants sont suivis d'un espace après. Pas d'espace après le guillemet ouvrant ni avant le guillemet fermant</p>
AUTRES SIGNES	REGLES DE SAISIE
<p>Les abréviations</p> <p>Les dates</p> <p>Les sigles</p> <p>Les Nombres</p>	<p>Elles sont toujours suivies d'un point. A noter que l'abréviation de "et cetera" (etc.) est toujours précédée d'une virgule mais jamais suivie de point de suspension</p> <p>Les noms de mois ne prennent pas majuscule</p> <p>Composés en capitale sans points entre les lettres (ONU). Il faut développer en toutes lettres les sigles méconnus</p> <p>Les noter en chiffre sans espace (20000 et non pas 20 000)</p>

5. MODULE DE SIGNALEMENT; SAISIE ET MISE A JOUR DES DONNEES PAR LE THESARD.

Vous êtes thésard, pour pouvoir signaler votre sujet vous devez :

1- Accéder au site du portail www.pnst.cerist.dz

2- sur la barre du menu principal cliquez sur



3- Introduisez l'identifiant et le mot de passe qui vous ont été attribué par la Post Graduation. (fig.20)

Fig.20 : Authentification du thésard.

Ensuite, vous serez dans la mesure de pouvoir signaler votre sujet de recherche, en cliquant sur l'onglet **Signalement** puis sur [Nouveau sujet](#).

Un formulaire de signalement est affiché, vous devez remplir les champs qui sont obligatoires. (fig.21)

Bienvenue THESARD1 Thesard1 (Modifier votre mot de passe) Langue: Français

Portail National de Signalement des Thèses
البوابة الوطنية للإشعار عن الأطروحات

Accueil Recherche Statistiques **Signalement** Aide Déconnexion

Accueil >> Signalement

Important : une fois votre sujet est signalé, c'est le conseil scientifique de département qui est responsable de la vérification et la validation du sujet.

0 Sujet(s) Université 8 mai 1945 de Guelma
Département des Sciences Economique

[Nouveau sujet](#)



Accueil >> formulaire de signalement

IMPORTANT : Veuillez remplir le formulaire de signalement selon la langue de la thèse.

Signalement de sujet

Etablissement	<input type="text"/>		
Affiliation	<input type="text"/>		
Auteur	Nom <input type="text"/>	Prénom <input type="text"/>	Matricule <input type="text"/>
Directeur de thèse	<input type="text"/>		Grade <input type="text"/>
Co-directeur	<input type="text"/>		Grade <input type="text"/>
Domaine	<input type="text"/>		
Diplôme	<input checked="" type="radio"/> Magister <input type="radio"/> Doctorat <input type="radio"/> Doctorat LMD		
Langue	<input type="text"/>		
Titre	<input type="text"/>		
Titre traduit	<input type="text"/>		
Mots clés	<input type="text"/>		
Résumé	<input type="text"/>		

Enregistrer Annuler

Introduisez tout les données pour pouvoir signaler le sujet de recherche sans oublier de compléter les mots clés + le résumé

Fig.21 : Procédure de signalement du sujet de thèse.

Les champs **Etablissement** et **Affiliation**, correspondent par défaut à l'Université et au département auxquels vous êtes affectés.

Auteur : introduisez le **NOM** et le **Prénom**, le Nom doit être en *majuscule*, pour le Prénom c'est la première lettre qui doit être en majuscule.

Matricule : c'est le numéro d'immatriculation attribué par l'Université.

Directeur de thèse : introduisez le Nom et Prénom de l'encadreur Grade : mentionnez le grade du Directeur de Thèse

Co-directeur de thèse : introduisez le NOM et le Prénom du Co-encadreur

Grade : mentionnez le grade du Co-encadreur.

Domaine : mettez la spécialité (le domaine de recherche concerné)

Diplôme : indiquez la nature du diplôme (Magistère, Doctorat)

Langue : indiquez la langue dans laquelle est/ou sera rédigée la thèse

Titre : c'est le titre de la thèse dont La première lettre du premier mot doit être enmajuscule, Il n'y a ni point ni espace à la fin du titre propre.

Mots clés : introduisez entre deux (02) et cinq (05) mots clés, (selon l'importance du sujet) La séparation entre les mots clés se fait par un point virgule (;).

Résumé : introduisez un résumé indicatif de la thèse contenant de deux (02) à six (06)lignes, selon la norme ISO 214 (2004).

Une fois le formulaire dûment rempli, cliquez sur **Enregistrer** pour valider le signalement
Vous avez aussi la possibilité **d'annuler** l'action en cliquant sur **Annuler**.

Pour vous déconnecter cliquez sur **Déconnexion** sur la barre du menu principal



Note :

Pour modifier votre sujet, il ya deux cas de figures :

1- *Avant la validation du sujet par le conseil scientifique :*

Si au cours de la réalisation de la thèse le sujet a subi des modifications légères, ces dernières peuvent être effectuées par le thésard lui-même. Par conséquent le statut du sujet devient signalé et doit faire l'objet d'une deuxième vérification par l'agent qualifié, et ensuite sera validé par le conseil scientifique. Par contre, si les modifications sont Profondes ou radicales le thésard doit supprimer le sujet de la base et re-signaler à nouveau son sujet.

2- *Après la validation du sujet par le conseil scientifique :*

Si le conseil scientifique du département de l'affiliation a validé le sujet, et pour que ce dernier préserve son statut « **validé** », les modifications souhaitées seront réalisées par les administrateurs du portail PNST au niveau du CERIST.

- ***Pour éviter ce désagrément, il serait souhaitable que le thésard soit sûr du sujet avant de le signaler.***

6. MODULE CONTROLE DES DONNEES ET ADMINISTRATION PAR LA POSTGRADUATION

La post Graduation de chaque département possède un compte, lui permettant d'accéder au Portail afin d'inscrire les thésards et leur créer des comptes pour pouvoir signaler leurs sujets de thèse.

6-1- Administration

L'onglet **Administration** contient les rubriques suivantes :

Utilisateurs, Domaines, Etablissements, Affiliations, Base de données

Utilisateurs : affiche une liste des thésards inscrits, ainsi que le compte du responsable de la Post graduation ; leurs identifiant, Nom, Prénom, e-mail, rôle et statut.

Pour ajouter un nouvel utilisateur ou pour créer un nouveau compte il suffit de cliquer sur **Nouveau**, le formulaire suivant s'affiche (fig.22), permettant l'identification du thésard en lui attribuant un Identifiant, mot de passe, Nom, Prénom, Email. En indiquant le rôle (thésard), et sélectionnant le statut (active ou inactive), le mode d'accès (exclusive, multiple), ainsi que l'Etablissement et l'affiliation.

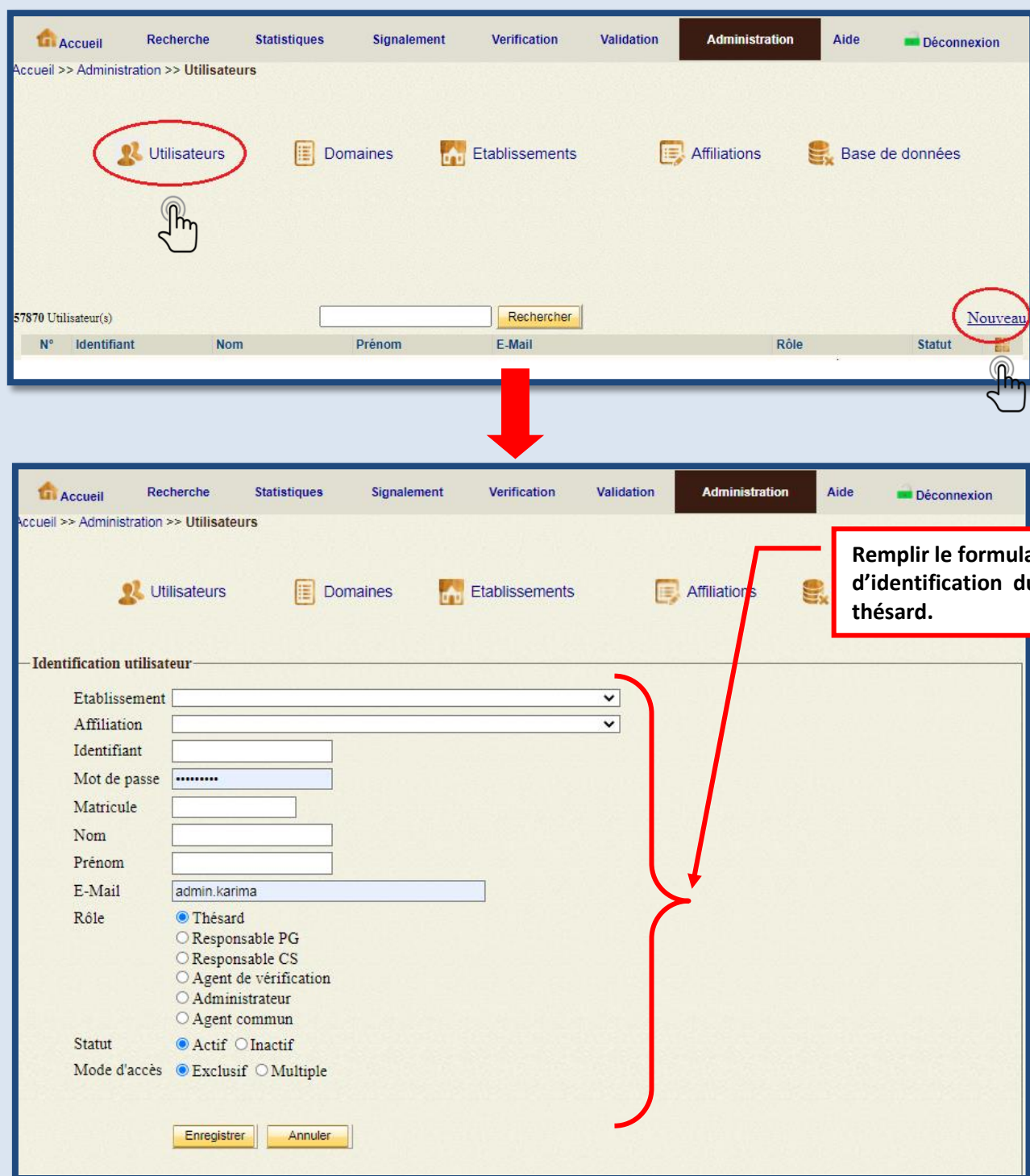


Fig.22: Procédure de création de compte pour le thésard.

Domaine : affiche une liste de tous les domaines.

Etablissements : affiche une liste des établissements adhérents au Portail PNST.

Affiliations : affiche une liste de tous les départements affiliés aux établissements.

Bases de données : affiche la liste des doublons qu'on retrouve sur la base de données PNST.

6-2- La Vérification

La **vérification** des sujets signalés par les thésards se fait au niveau de la post graduation par un agent de vérification, possédant un compte qui lui est attribué par les administrateurs du portail PNST pour y accéder, visualiser les sujets insérés par les thésards et les vérifier , en effectuant la recherche dans la base de données, pour pouvoir fournir une réponse au Conseil Scientifique.

Pour y accéder, l'agent de vérification doit cliquer sur [Connexion](#) qui se trouve sur la page d'accueil, (fig.23), introduire ensuite son login et son mot de passe, puis cliquer sur « OK »,

Langue: Français

Portail National de Signalement des Thèses
البوابة الوطنية للإشعار عن الأطروحات

Accueil Nos partenaires Statistiques Liens utiles FAQ Boîte à outils Cartographie Connexion

Accueil >> Connexion

Votre compte

Identifiant
pgvalgerorthophonie

Mot de passe

Connexion

Vous avez perdu votre mot de passe ?

Fig.23 : Authentification de l'agent de vérification.

En cliquant sur l'onglet **Verification** une liste de tous les sujets insérés s'affiche, ainsi qu'un moteur de recherche permettant la recherche par mot du titre et/ou auteur, dans cette liste. (fig.24).

Recherche

Mots du titre Auteur

Sélectionnez un sujet signalé pour le vérifier

47852 Sujet(s)

Titre	Auteur	Directeur de thèse	Statut	Date
- المنظر البلاغي عند فخر الدين الرازي - دراسة في مؤلفاته	تيس، علي	هشام صويح	Signalé	12/05/2022
Medical Images Segmentation Based on Deep Learning	BENAISSA, Ilyes	ZITOUNI Athmane	Signalé	12/05/2022
دراسة قياسية لآثار تقلبات سعر الصرف على القدرة الشرائية في الجزائر 2022-1990	تومي، بلال	رشيد ساطور	Signalé	13/05/2022
أثر تفعيل وظائف الإدارة المالية على الأداء الإداري للمستشفيات الجامعية (دراسة حالة عينه من المستشفيات الجامعية الجزائرية)	KHENNOUF, Narimane	بولقصبيات محفوظ	Signalé	13/05/2022
Recensement, caractérisation et valorisation de complexe des zones humides dans la région de Laghouat	CHOUARFIA, Malika	Chaibi rachid	Signalé	13/05/2022
Etude qualitative et quantitative du phénomène de vieillissement de l'électrolyte d'une pile SOFC	BOUAISS, AIMEN ABDELLAH	Bahri Mebarek	Signalé	14/05/2022
مساهمة بروتوكول علاجي إدماجي في رفع مستوى الصلابة النفسية لدى مرضى السرطان	ببباس، فاطمة الزهراء	بوروية أمال	Signalé	15/05/2022
الكفاءة الوجدانية و علاقتهما ببدء الوظائف التنفيذية لدى أساتذة التعليم بأطواره الثلاثة	العبدالي، الباس	تغليت صلاح الدين	Signalé	15/05/2022
مساهمة بروتوكول علاجي معرفي سلوكي مقترح في تحليل استراتيجيات مواجهة الضغوط لدى المراهقين المكتسب	قويدرات، السعيد	والكي بديعة	Signalé	15/05/2022
Le management des risques dans le secteur agro-alimentaire en Algérie: Entre défis réalités	BENCHENEB, Sabira	KACI Ahcene	Vérifié	15/05/2022
واقع جودة الحياة في القطاع الصحي الجزائري	BERDJANE, Warda	KHELFANE Rachid	Vérifié	15/05/2022
Quelle langue d'enseignement pour les étudiants algériens des filières scientifiques à l'ère du numérique? Discours et représentations.	BIRECH, Abderrahman	KARIMA AIT DAHMANE	Signalé	15/05/2022
النسق الأنثري المنزك واستراتيجيات المواجهة لدى المراهقين ممنهني المخدرات	KHALES, Chama	MIZAB Nacer	Vérifié	15/05/2022
الأبعاد الرؤيوية في شعر علي جعفر العلق	OMANI, Nasreddine	غنية لوصيف	Signalé	15/05/2022

fig.24 : Liste des sujets signalés à vérifier.

- Procédure de la Vérification

L'agent de vérification procède au contrôle des sujets signalés par les thésards affiliés à son département en se référant à la base de données du portail PNST.

La vérification des sujets en cours s'effectue en utilisant les critères suivants :

- Mots du titre,
- Mots clés,
- Mots du résumé.

Une recherche combinée entre ses critères peut être également utilisée.

Pour mettre la réponse de la vérification, l'agent de vérification doit sélectionner le sujet, la page affiche le formulaire de signalement, doté d'un champ supplémentaire réservé aux **résultats de la vérification**.

La réponse diffère selon l'existence ou non de sujets similaires. Donc, Il y' a deux types de réponse :

- Dans le cas de l'inexistence de sujets similaires, la réponse est formulée comme suit : « **le sujet n'a pas été signalé au niveau de la base de données** ».
- En cas ou il existe des sujets similaires la réponse est formulée comme suit
« **Sujet en cours** » ou

Sous forme d'une notice bibliographique de chaque thèse trouvée avec les informations suivantes : « **titre/auteur.-spécialité.-nature du diplôme.-statut de la thèse (lieu et année de soutenance** » (en cas ou la thèse est soutenue) (fig.25)

Accueil >> formulaire de signalement

IMPORTANT : Veuillez remplir le formulaire de signalement selon la langue de la thèse. هنا : يرجى ملء إستمارة الموضوع حسب لغة الأطروحة

Vérification de sujet

Etablissement	Université d'El Tarf - Chadli Bendjedid		
Affiliation	Département de la langue Arabe		
Auteur	Nom <input type="text" value="نيس"/>	Prénom <input type="text" value="علي"/>	Matricule <input type="text" value="785"/>
Directeur de thèse	<input type="text" value="هشام صويح"/>		Grade <input type="text" value="Maitre de conférence"/>
Co-directeur	<input type="text" value="سفيان لحماص"/>		Grade <input type="text" value="Maitre de conférence"/>
Domaine	<input type="text" value="Etudes linguistiques"/>		
Diplôme	<input type="radio"/> Magister <input type="radio"/> Doctorat <input checked="" type="radio"/> Doctorat LMD		
Langue	<input type="text" value="Arabe"/>		
Titre	<input type="text" value="المشاور البلاغي عند فخر الدين الرازي - دراسة في مؤلفاته"/>		
Titre traduit	<input type="text" value="La perspective rhétorique de Fakhr al-Din al-Razi - une étude de ses livres -"/>		
Mots clés	<input type="text" value="فخرالدين الرازي، مفاتيح الغيب، البلاغة العربية، البلاغة الحديثة، الجرجاني"/>		
Résultat Vérification	<div style="border: 2px solid red; padding: 10px; margin: 10px;"> <p>Sujet en cours Ou bien Le sujet n'a pas été signalé au niveau de la base de données</p> </div>		
Notes	<input type="text"/>		

Fig.25 : Résultat de la vérification.

Après être vérifié et enregistré, le sujet signalé prend un nouveau statut dans la liste et sera affiché avec le statut « **vérifié** »

Note une fois les sujets vérifiés par l'agent de vérification, ils seront envoyés directement au compte du Conseil Scientifique. Par conséquent, l'onglet **Vérification** affiche :

0 sujet(s).

7. MODULE VALIDATION DES SUJETS EN COUR PAR LE CONSEIL SCIENTIFIQUE

Le conseil scientifique de chaque département consulte les réponses données par l'agent de vérification et décide sur l'acceptation ou le rejet du sujet signalé par le thésard.

Pour accéder au portail, le conseil scientifique utilise les paramètres d'accès qui lui sont attribués par les administrateurs du système.

En cliquant sur le lien [Connexion](#) qui se trouve sur la page d'accueil du portail, la page suivante apparaît lui permettant de se connecter au portail (fig.26)

Portail National de Signalement des Thèses
البوابة الوطنية للإشعار عن الأطروحات

Accueil Nos partenaires Statistiques Liens utiles Géographie Connexion

Accueil >> Connexion

Introduisez l'identifiant et le mot de passe

Votre compte

Identifiant
csalgerorthophonie

Mot de passe

Connexion

Vous avez perdu votre mot de passe ?

Fig.26: Authentification du Conseil Scientifique.

Une fois connecté, un membre du conseil scientifique pourra visualiser **les réponses de l'agent de vérification**, et par la suite valider les sujets de thèse en cliquant

Sur l'onglet **Validation** la liste des sujets vérifiés est affichée (fig.27).

The screenshot shows the 'Portail National de Signalement des Thèses' website. The 'Validation' tab is selected in the top navigation bar. A red box highlights the 'Liste des sujets vérifiés par titre' section. Below this, there is a search bar with fields for 'Mots du titre' and 'Auteur', and buttons for 'Rechercher' and 'Effacer'. A red arrow points from the search bar to the table below. The table lists subjects with columns for 'Titre', 'Auteur', 'Directeur de thèse', 'Statut', and 'Date'. One row is highlighted with a red border.

Titre	Auteur	Directeur de thèse	Statut	Date
Etude de l'effet du support sur l'activité catalytique de nanoparticules d'or Application en réaction de synthèse de l'acide adipique	HAKKOU, Abdelkader	BACHIR Redouane	Validé	16/05/2022
المشروع المقاولاتي في الإدارة الرياضية بين طابع الخصوصية وواقع التجهيد	بازير أحمد	مخلفي رضا	Validé	16/05/2022
Estimation par la méthode locale constante de modèle fonctionnelle . cas des données dépendantes	Azzi, Amel	Belguerna Abderrahmane	Validé	16/05/2022
Etablissement des courbes de fragilité des ponts en béton armé : Effets du glissement des barres, du flambement et de la fatigue à bas-cycle	BOUAZZA, HAYAT	MATALLAH MOHAMMED	Vérifié	16/05/2022
EVOLUTION DE LA VISCOSITE DES SUSPENSIONS POLYMERIQUE SOUS UN CHAMP ELECTRIQUE CONSTANT	ZELIFI, Ahmed	LOUNIS Mourad	Validé	16/05/2022
بوشفي، سميرة الأنماط السلوكية و التبول المرضية للشخصية و علاقتها بالصحة النفسية و مضاعفات كوفيد 19 لدى المتعافين منه		رحال سامية	Validé	16/05/2022
-Vers une qualité architecturale de l'espace habité en milieu saharien- - Cas de Bechar-	MEKHERBECHE, yousra	Hamouine Abdelmadjid	Validé	15/05/2022
Le management des risques dans le secteur agro-alimentaire en Algérie: Entre défis réalités	BENCHENEB, Sabira	KACI Ahoene	Vérifié	15/05/2022
Contribution à la commande non-linéaire d'une GADA dédiée à une application éolienne	BOURI, Abdesselam	BENOUDJAFER Cherif	Validé	15/05/2022
واقع جودة الحياة في القطاع الصحي الجزائري	BERDJANE, Warda	KHELFANE Rachid	Vérifié	15/05/2022
نقي السبب بالتعان والطرق الطبية	لغوي، جميلة	سليبي محمد	Validé	15/05/2022
Caractérisation, contrôle dynamique et acoustique d'une flamme de diffusion en vue de l'optimisation de la transition de matière dans un four de cimenterie	NIAL, MOHAMED	LOUKARFI LARBI	Validé	15/05/2022
التساق الأسري المدرك واستراتيجيات التواجيبي لدى المراهقين مدمني المخدرات	KHALES, Chama	MIZAB Nacer	Vérifié	15/05/2022
Contribution à la commande robuste des systèmes non linéaires : application sur la machine asynchrone	HOUILI, RABIAA	TITAOUINE Abdennacer	Vérifié	15/05/2022
أثر تطبيق المعيار المحاسبي الدولي 12 ضرائب الدخل المؤجلة في زيادة الإيرادات الجبائية حراسة	خلفي، عبد القادر	نقي قريير	Validé	15/05/2022

Fig.27 : liste des sujets à valider par le Conseil Scientifique.

En cliquant sur le titre du sujet, un masque de saisie s'affiche (fig.28). Celui-ci contient toutes les informations sur le sujet rédigées par le thésard lui-même, ainsi que le résultat de la vérification effectuée par l'agent de vérification. En ce moment là, le conseil scientifique du département valide, rejette, ou bien demande la modification du sujet du thésard.

Le conseil scientifique argumente sa décision (validation/rejet/à modifier) en expliquant ses raisons dans le champ : « **Résultat validation** » réservé à cette finalité.

Par la suite, la confirmation de la réponse se fait en cliquant sur

Enregistrer

Et à l'affichage le sujet se verra changer de statut de « **vérifié** » à « **validé** » ou bien « **Rejeté** » ou bien « **à modifier** ».

Accueil >> formulaire de signalement

IMPORTANT : Veuillez remplir le formulaire de signalement selon la langue de la thèse. هام : يرجى ملء إستمارة الموضوع حسب لغة الأطروحة

Validation de sujet

Etablissement: Université de Tlemcen - Abou Bekr Belkaid

Affiliation: Département de Chimie

Auteur: Nom HAKKOU, Prénom Abdelkader, Matricule 208DCH

Directeur de thèse: BACHIR Redouane, Grade Professeur

Co-directeur: , Grade

Domaine: Chimie

Diplôme: ☐ Magister ☒ Doctorat ☐ Doctorat LMD

Langue: Français

Titre: Etude de l'effet du support sur l'activité catalytique de nanoparticules d'or Application en réaction de synthèse de

Titre traduit:

Mots clés: nanoparticules d'Or, Bentonite, déposition-précipitation, pontage, Cyclohexène, oxydation, H2O2.

Résumé: consacrée à l'étude de l'effet de support lytique de nanoparticules d'Or. Le ports des catalyseurs utilisés est une

Résultat Vérification: le sujet n'a pas été signalé au niveau de la base de données

Résultat Validation: Validé

☒ Validé ☐ Rejeté ☐ A modifier

Enregistrer Annuler Supprimer

Imprimer l'identification du sujet

Impression du document d'approbation

Fig.28 : masque de saisie de validation de sujet.

- Impression de document d'approbation de la thèse

Pour afficher le formulaire doté de la réponse de la vérification et celle de la validation il faut cliquer sur « [imprimer l'identification du sujet](#) ». Ensuite, il suffit de cliquer sur « [Imprimer](#) » en haut de la page du formulaire pour avoir une copie du formulaire (fig.29).

IDENTIFICATION DU SUJET

Etablissement: Université de Chlef - Hassiba Benbouali
Affiliation: Département d'Education Sportive et Physique

Auteur	كلال, الجليلي (Matricule:50235001041)
Directeur de thèse	كمال عكوش (Grade:Professeur)
Co-directeur	غزالي عبد القادر (Grade:Maitre de conférence)
Domaine	Gestion des infrastructures sportive et ressources humaines
Diplôme	Doctorat LMD
Titre	استراتيجيات الجودة الشاملة وتطبيقاتها في الادارة الحديثة للمنشآت الرياضية - دراسة ميدانية للمرافق الرياضية لولاية الشلف
Mots clés	الجودة الشاملة - الادارة الحديثة - المنشآت الرياضية
Résumé	تهدف الدراسة الى معرفة استراتيجيات الجودة الشاملة وتطبيقاتها في الادارة الحديثة للمرافق الرياضية بولاية الشلف، وسنعمد في دراستنا هذه على المنهج الوصفي الذي يتناسب واهداف الدراسة كما ستشمل الدراسة الموارد البشرية في المنشآت الرياضية بالشلف ، مما يساعد على الالمام بالموضوع، مبدئيا يمثل الاستبيان أداة لجمع المعلومات، و spss. وتحليل النتائج سنعمد على الحزم الإحصائية
Réponse PG	هذا الموضوع لم يشعر في قاعدة البيانات للبوابة الوطنية للأطروحات
Réponse CS	
Statut	Validé



Imprimez le
formulaire
d'approbation

Fig.29 : le formulaire à imprimé



Si vous avez besoin d'une aide supplémentaire,
Veuillez contacter l'équipe PNST Service bases de données
Département IST
CERIST

pnst@mesrs.dz

pnst@cerist.dz

 www.facebook.com/pnst

Tel : 023 25 54 17